



ÍNDICES DA CESTA BÁSICA DA CIDADE DE LUÍS CORREIA-PI

Ano 3, nº 24, março de 2022

ISQN #####

Introdução

Tabela 1

Produtos e quantidades da cesta básica segundo as regiões*

ITEM	UND	QUANTIDADE
Carne	kg	4,5
Leite	l	6,0
Feijão	kg	4,5
Arroz	kg	3,6
Farinha branca	kg	3,0
Tomate	kg	12,0
Pão francês	kg	6,0
Café em pó	g	300
Banana	und	90
Açúcar	kg	3,0
Óleo de soja	g	750
Manteiga	g	750

*Alimentos Região 2 - PE, BA, CE, RN, AL, SE, AM, PA,
PI, TO, AC, PB, RO, AM, RR e MA

Fonte: DIEESE 2016.

O Curso de Ciências Econômicas da Universidade Federal do Delta do Parnaíba, *campus* Ministro Reis Velloso, divulga o Índice da Cesta Básica da cidade de Luís Correia-PI para o mês de março de 2022, contribuindo para o bom planejamento das políticas públicas e para a organização das finanças privadas.

Foi utilizada a metodologia de coleta e tratamento de dados elaborada pelo Departamento Intersindical de Estatística e Estudos Econômicos – DIEESE, lançada em janeiro de 2016. A Cesta Básica de Alimentos Nacional – Ver tabela 1, foi a definida pelo decreto-lei nº 399, de abril de 1938. O Piauí está inserido na região 2.

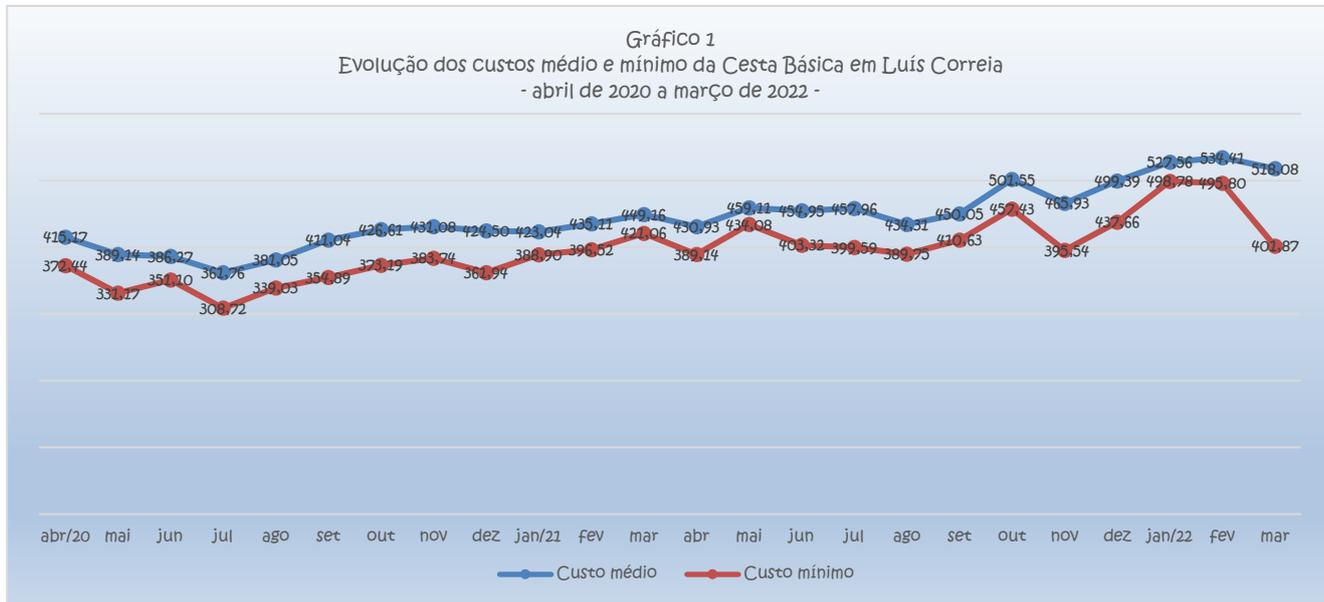
Os valores apresentados na tabela 3 refletem o custo médio mensal familiar com cada produto da Cesta Básica e as análises derivadas. O levantamento foi realizado no período de 15 a 30 de março. Foram destacados o custo médio, o custo mínimo, a diferença entre os dois custos, o custo em relação ao salário mínimo e salário mínimo líquido, o preço médio, o maior e o menor preço coletado e a diferença entre os dois preços, além das variações

absolutas percentuais de todas as categorias verificadas entre o início dos levantamentos, em abril de 2020, a março de 2022.

Devido a pandemia de Coronavírus/COVID-19, a coleta de dados foi realizada em regime de contingência. Levantamentos posteriores recuperarão o previsto no modelo original.



Resultados



O custo médio da Cesta Básica de Alimentos em Luís Correia-PI em março de 2022 foi **R\$518,08**; uma variação absoluta de R\$16,33; ou -3,06% em relação a fevereiro, uma variação acumulada de 24,79% de abril de 2020, início da série histórica, a março de 2022, uma variação acumulada de -1,80% entre janeiro e março de 2022.

O custo mínimo da Cesta, onde se considera o menor preço coletado de cada item, foi **R\$401,87**; uma variação absoluta de R\$93,93; ou -18,95% em relação a fevereiro, uma variação acumulada de 7,90% de abril de 2020, início da série histórica, a março de 2021, uma variação acumulada de -19,43% entre janeiro e março de 2022.

Os gráficos foram elaborados com base nos dados da pesquisa.

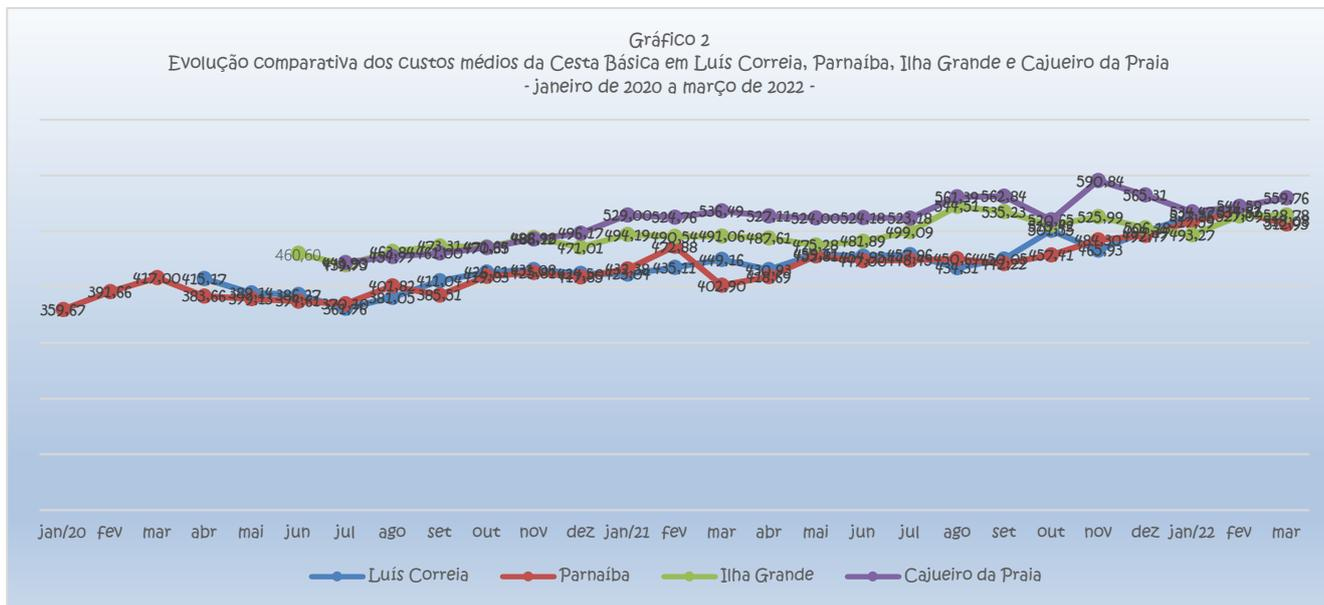
A pesquisa da Cesta básica do DIEESE referente a março de 2022, também em regime de contingência, foi lançada em 06 de abril. Segundo os resultados, a Cesta Básica em Luís Correia é mais barata do que as verificadas nas dezessete capitais pesquisadas pela entidade. A que mais se aproxima é Aracaju-SE, com R\$516,82. Teresina continua não sendo pesquisada. A pesquisa realizada pelo Programa Estadual de Proteção e Defesa do Consumidor - PROCON MPPI, em parceria com o Procon Municipal de Teresina, utiliza metodologia e lista de produtos incompatíveis com as adotadas pelo Dieese, sendo, portanto, inviável a elaboração de análises comparativas.



UNIVERSIDADE FEDERAL DO DELTA DO PARNAÍBA
Campus Ministro Reis Velloso
Coordenação do Curso de Ciências Econômicas
Índices da Cesta Básica do Litoral do Piauí - Luís Correia
Prof. MSc. Moacyr Ferraz do Lago. - responsável técnico



Gráfico 2
Evolução comparativa dos custos médios da Cesta Básica em Luís Correia, Parnaíba, Ilha Grande e Cajueiro da Praia
- janeiro de 2020 a março de 2022 -



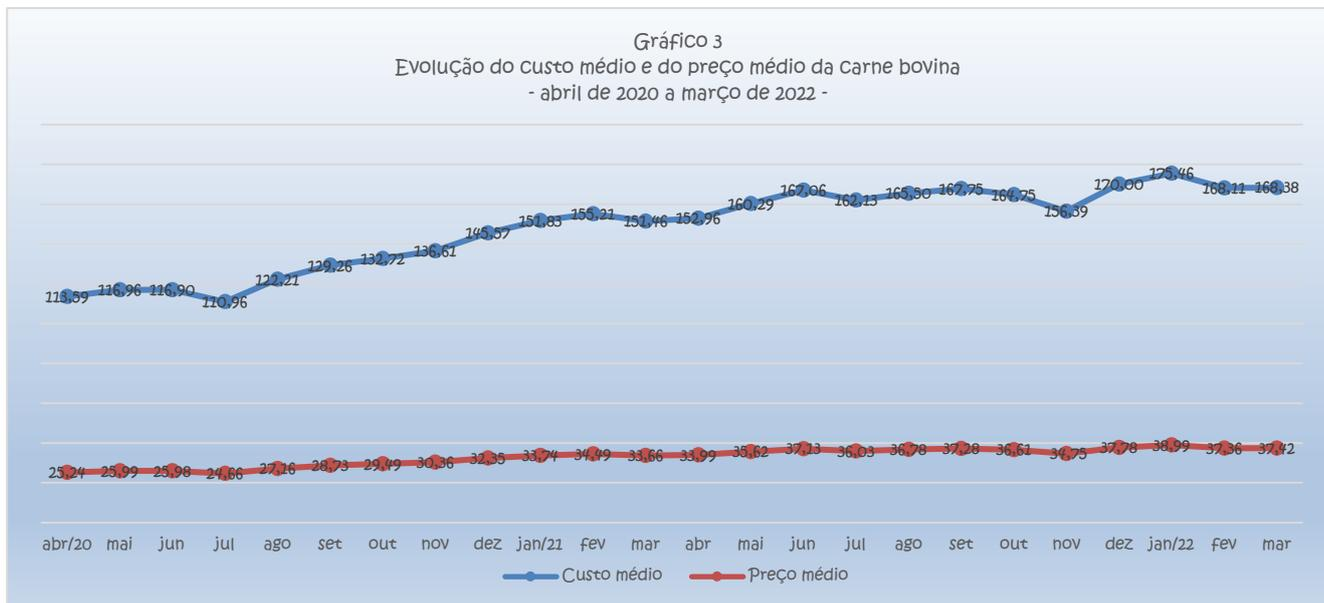
O custo da Cesta Básica em Luís Correia é R\$5,14; ou 1,00%; maior que o verificado na cidade de Parnaíba no mesmo período, R\$52,93.

É R\$10,70; ou -2,02%, menor que o verificado na cidade de Ilha Grande no mesmo período, R\$528,78.

É também R\$41,68; ou -7,45% menor que o verificado na cidade de Cajueiro da Praia no mesmo período, R\$559,76.



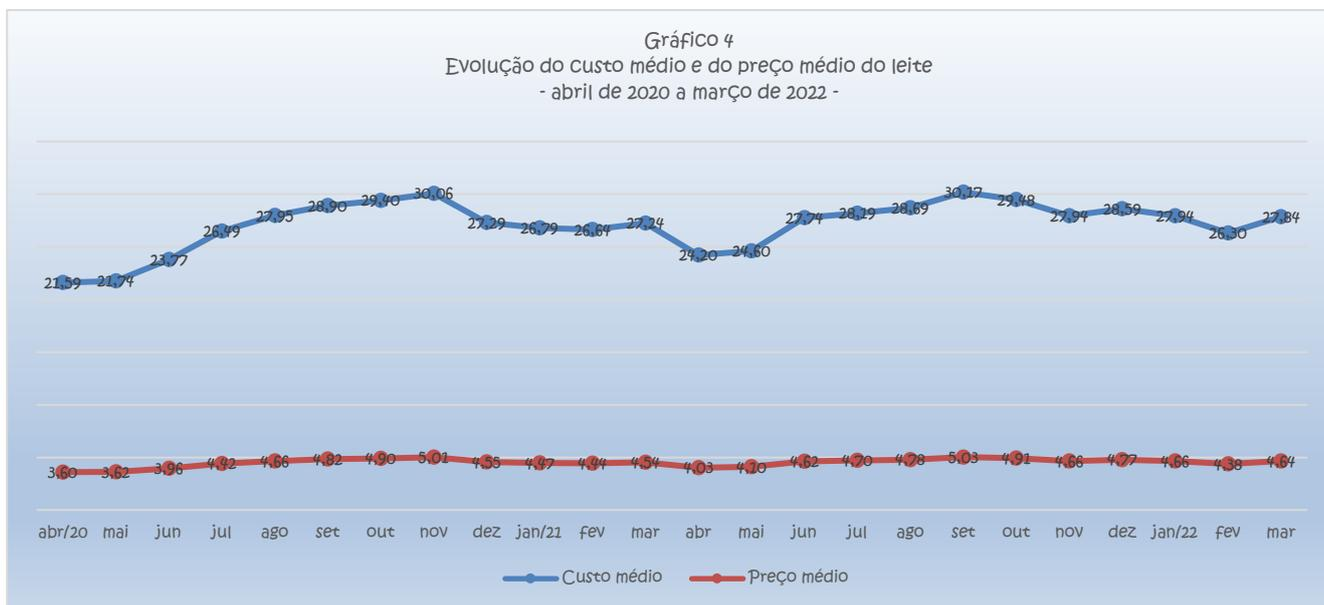
Gráfico 3
Evolução do custo médio e do preço médio da Carne bovina
- abril de 2020 a março de 2022 -



A Carne bovina apresentou em março um custo médio mensal de R\$168,38; uma variação de R\$0,27; ou 0,16% em relação a fevereiro, uma variação acumulada de 48,23% de abril de 2020, início da série histórica, a março de 2022, e uma variação acumulada de -4,04% entre janeiro e março de 2022. Considerados os 4,5kg consumidos em média por família mensalmente, previstos na Tabela 1.

O preço médio foi R\$37,42 por quilograma; variando R\$0,06 ou 0,16% em relação a fevereiro, uma variação acumulada de 48,23% de abril de 2020 a março de 2021 e uma variação acumulada de -4,04% entre janeiro e março de 2022.

Gráfico 4
 Evolução do custo médio e do preço médio do leite
 - abril de 2020 a março de 2022 -

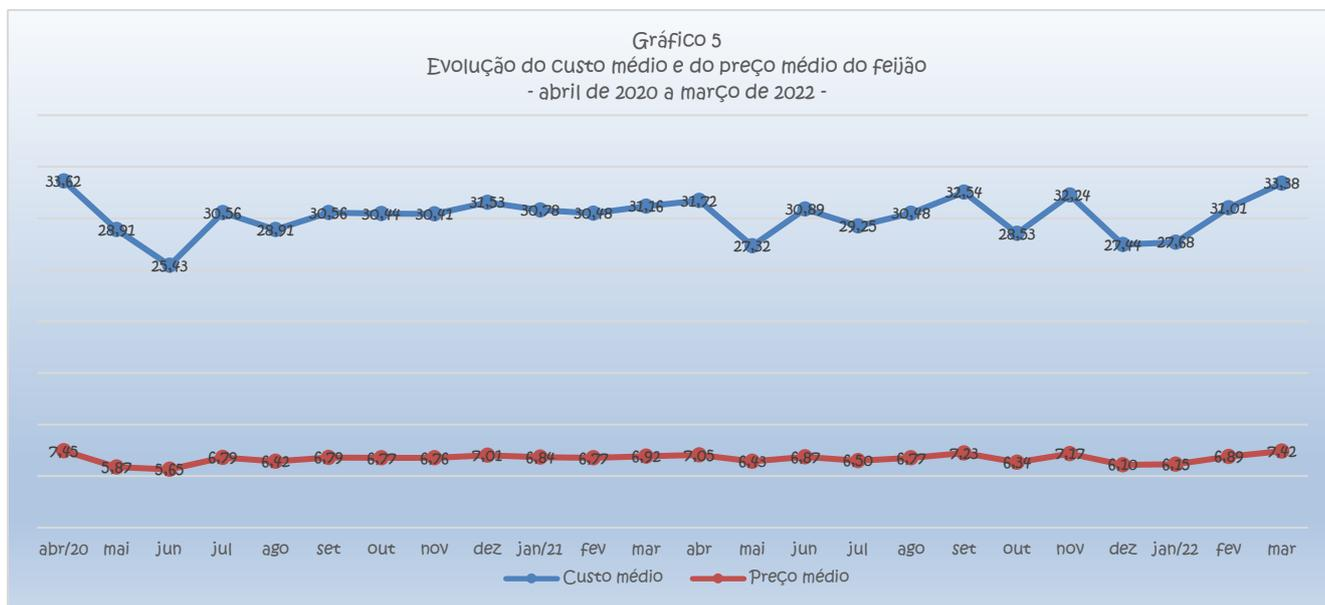


O Leite integral apresentou em março um custo médio mensal de R\$27,84 uma variação de R\$1,54; ou - 5,86% em relação a fevereiro, uma variação acumulada de 28,94% de abril de 2020, início da série histórica, a março de 2022, e uma variação acumulada de -0,36% entre janeiro e março de 2022, se considerados os seis litros consumidos em média por família mensalmente, previstos na Tabela 1.

O preço médio foi R\$4,64 por litro; variando R\$0,26 ou 5,86% em relação a fevereiro, uma variação acumulada de 28,94% de abril de 2020 a março de 2021 e uma variação acumulada de -0,36% entre janeiro e março de 2022.



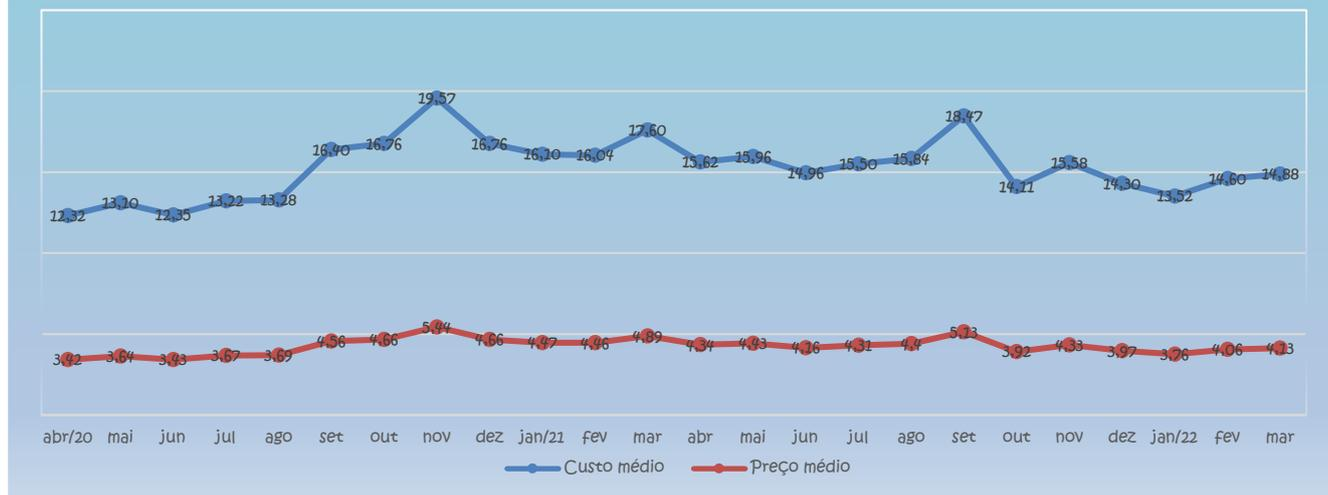
Gráfico 5
Evolução do custo médio e do preço médio do feijão
- abril de 2020 a março de 2022 -



O Feijão apresentou em março um custo médio mensal de R\$33,38; uma variação de R\$2,38; ou 7,67% em relação a fevereiro, uma variação acumulada de -0,69% de abril de 2020, início da série histórica, a março de 2022, e uma variação acumulada de 20,59% entre janeiro e março de 2022, se considerados os 4,5kg consumidos em média por família mensalmente, previstos na Tabela 1.

O preço médio foi R\$7,42 por quilograma; variando R\$0,53 ou 7,67% em relação a fevereiro, uma variação acumulada de -0,42% de abril de 2020 a março de 2021 e uma variação acumulada de 20,59% entre janeiro e março de 2022.

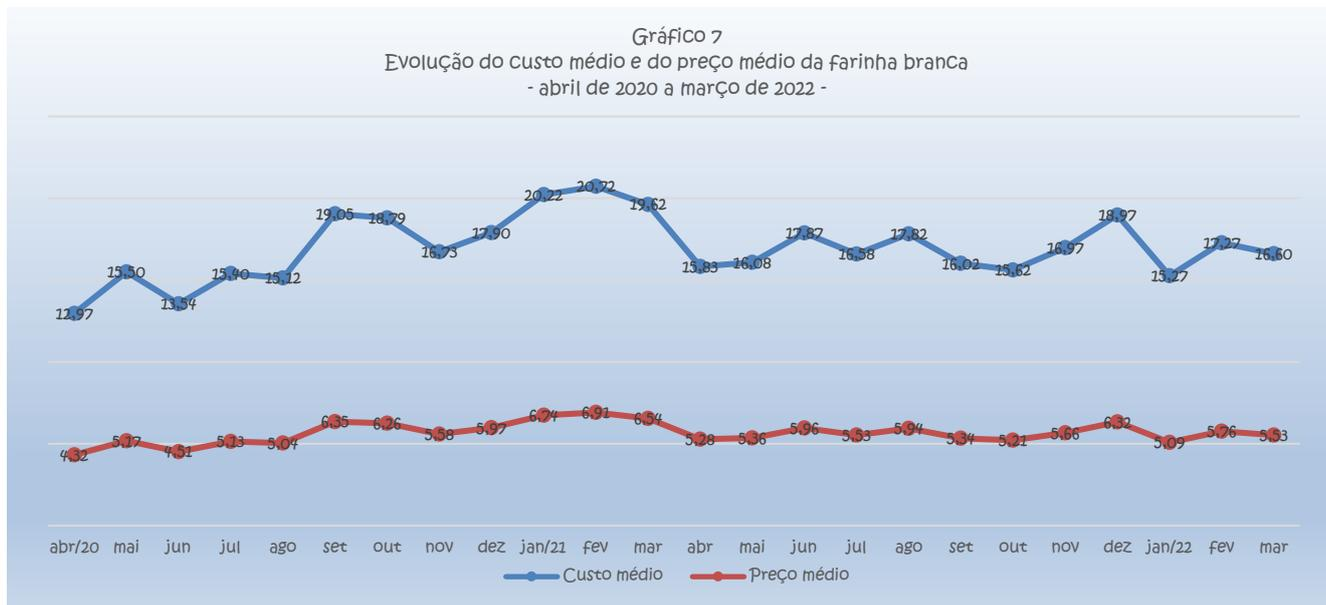
Gráfico 6
 Evolução do custo médio e do preço médio do arroz
 - abril de 2020 a março de 2022 -



O Arroz apresentou em março um custo médio mensal de R\$14,88; uma variação de R\$0,28; ou 1,89% em relação a fevereiro, uma variação acumulada de 20,74% de abril de 2020, início da série histórica, a março de 2022, e uma variação acumulada de 10,03% entre janeiro e março de 2022, se considerados os 3,6kg consumidos em média por família mensalmente, previstos na Tabela 1.

O preço médio foi R\$4,13 por quilograma; variando R\$0,08 ou 1,89% em relação a fevereiro, uma variação acumulada de 20,74% de abril de 2020 a março de 2021 e uma variação acumulada de 10,03% entre janeiro e março de 2022.

Gráfico 7
 Evolução do custo médio e do preço médio da farinha branca
 - abril de 2020 a março de 2022 -



A Farinha branca apresentou em março um custo médio mensal de R\$16,60; uma variação de R\$0,67; ou - 3,88% em relação a fevereiro, uma variação acumulada de 27,99% de abril de 2020, início da série histórica, a março de 2022, e uma variação acumulada de 8,71% entre janeiro e março de 2022, se considerados os três quilogramas consumidos em média por família mensalmente, previstos na Tabela 1.

O preço médio foi R\$5,53 por quilograma; variando R\$0,22 ou 3,88% em relação a fevereiro, uma variação acumulada de 27,99% de abril de 2020 a março de 2021 e uma variação acumulada de 8,71% entre janeiro e março de 2022.



Gráfico 8
Evolução do custo médio e do preço médio do tomate
- abril de 2020 a março de 2022 -

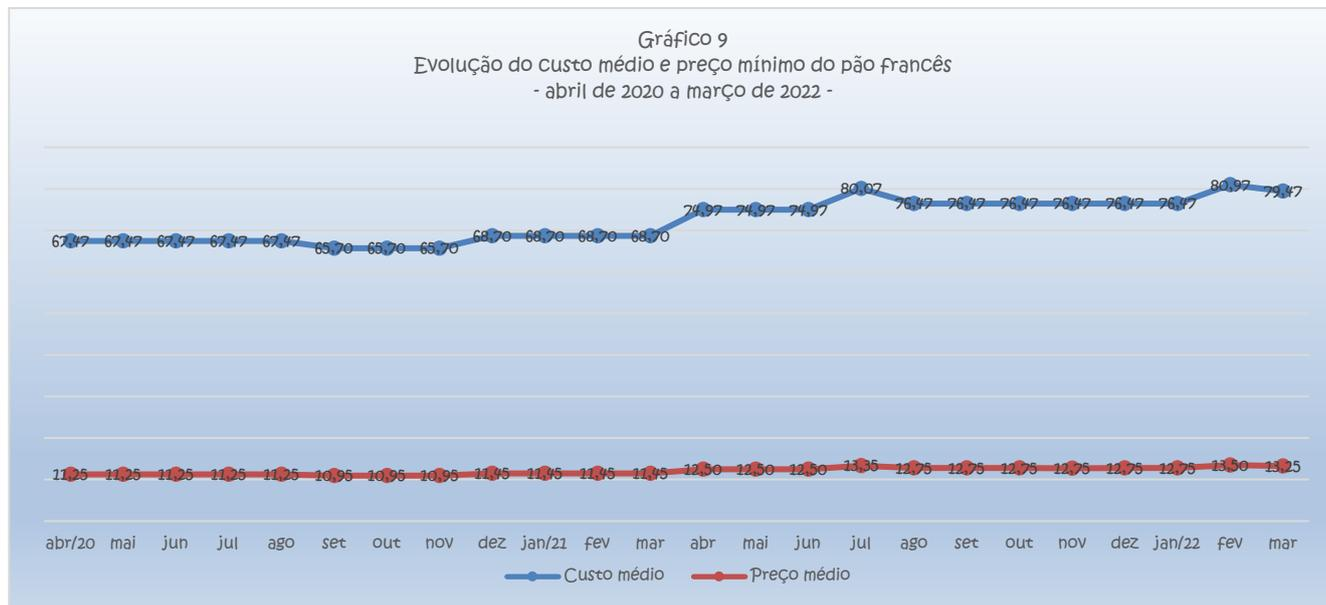


O Tomate apresentou em março um custo médio mensal de R\$85,68 uma variação de R\$20,40; ou -19,23% em relação a fevereiro, uma variação acumulada de 5,94% de abril de 2020, início da série histórica, a março de 2022, e uma variação acumulada de -10,08% entre janeiro e março de 2022, se considerados os doze quilogramas consumidos em média por família mensalmente, previstos na Tabela 1.

O preço médio foi R\$7,14 por quilograma; variando R\$1,70 ou -19,23% em relação a fevereiro, uma variação acumulada de 5,94% de abril de 2020 a março de 2021 e uma variação acumulada de -10,08% entre janeiro e março de 2022.



Gráfico 9
Evolução do custo médio e preço mínimo do pão francês
- abril de 2020 a março de 2022 -

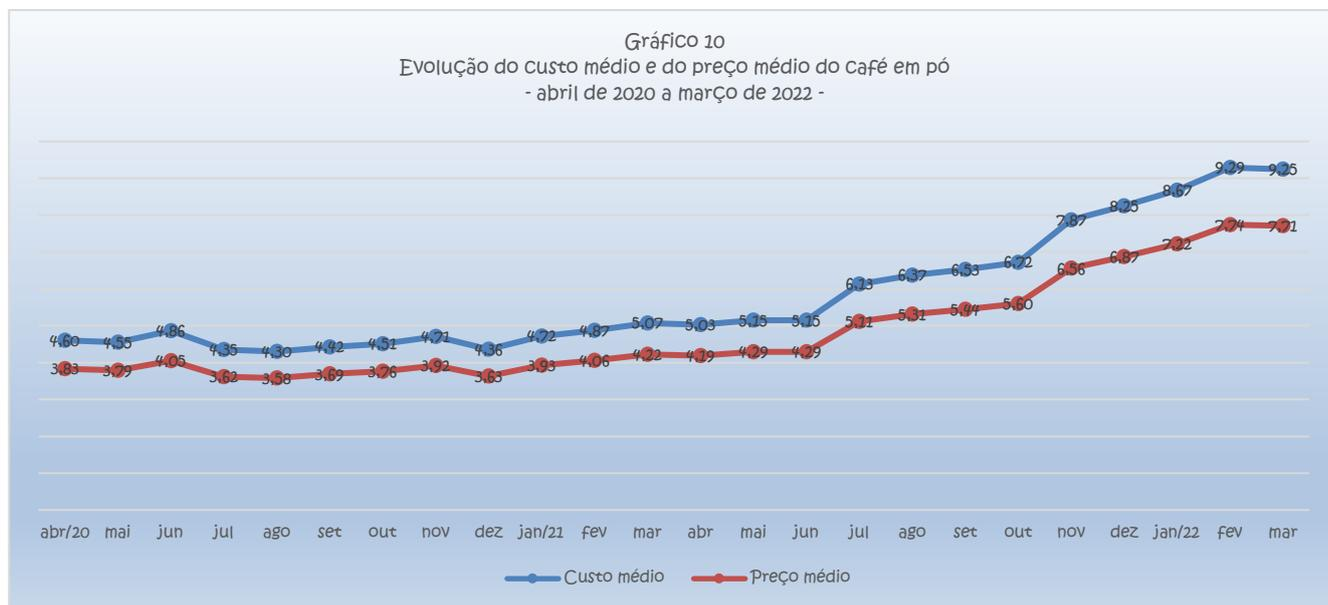


O Pão francês apresentou em março um custo médio mensal de R\$79,47; uma variação de R\$1,50; ou -1,85% em relação a fevereiro, uma variação acumulada de 17,79% de abril de 2020, início da série histórica, a março de 2022, e uma variação acumulada de 3,92% entre janeiro e março de 2022, se considerados os seis quilogramas consumidos em média por família mensalmente, previstos na Tabela 1.

O preço médio foi R\$13,25 por quilograma; variando R\$0,25 ou -1,85% em relação a fevereiro, uma variação acumulada de 17,79% de abril de 2020 a março de 2021 e uma variação acumulada de 3,92% entre janeiro e março de 2022.



Gráfico 10
Evolução do custo médio e do preço médio do café em pó
- abril de 2020 a março de 2022 -



O Café em Pó apresentou em março um custo médio mensal de R\$9,25; uma variação de R\$0,04 ou -0,43% em relação a fevereiro, uma variação acumulada de 101,23% de abril de 2020, início da série histórica, a março de 2022, e uma variação acumulada de 6,69% entre janeiro e março de 2022, se considerados os trezentos gramas consumidos em média por família mensalmente, previstos na Tabela 1.

O preço médio foi R\$7,71 por unidade de 250g; variando R\$0,03 ou -0,43% em relação a fevereiro, uma variação acumulada de 101,23% de abril de 2020 a março de 2021 e uma variação acumulada de 6,69% entre janeiro e março de 2022.



Gráfico 11
Evolução do custo médio e do preço médio da banana
- abril de 2020 a março de 2022 -

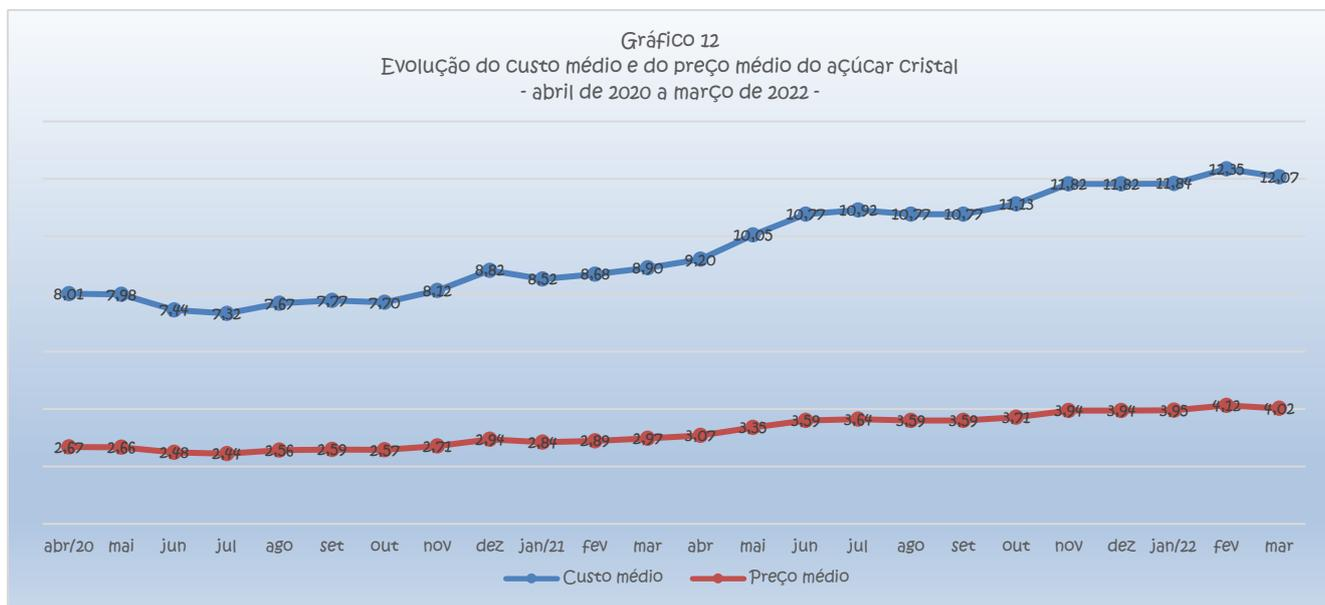


A Banana apresentou em março um custo médio mensal de R\$31,86; uma variação de R\$4,95; ou 18,39% em relação a fevereiro, uma variação acumulada de 29,20% de abril de 2020, início da série histórica, a março de 2022, e uma variação acumulada de -21,16% entre janeiro e março de 2022, se consideradas as noventa unidades consumidas em média por família mensalmente, previstos na Tabela 1.

O preço médio foi R\$3,54 por quilograma; variando R\$0,55 ou 18,39% em relação a fevereiro, uma variação acumulada de 29,20% de abril de 2020 a março de 2021 e uma variação acumulada de -21,16% entre janeiro e março de 2022.



Gráfico 12
Evolução do custo médio e do preço médio do açúcar cristal
- abril de 2020 a março de 2022 -

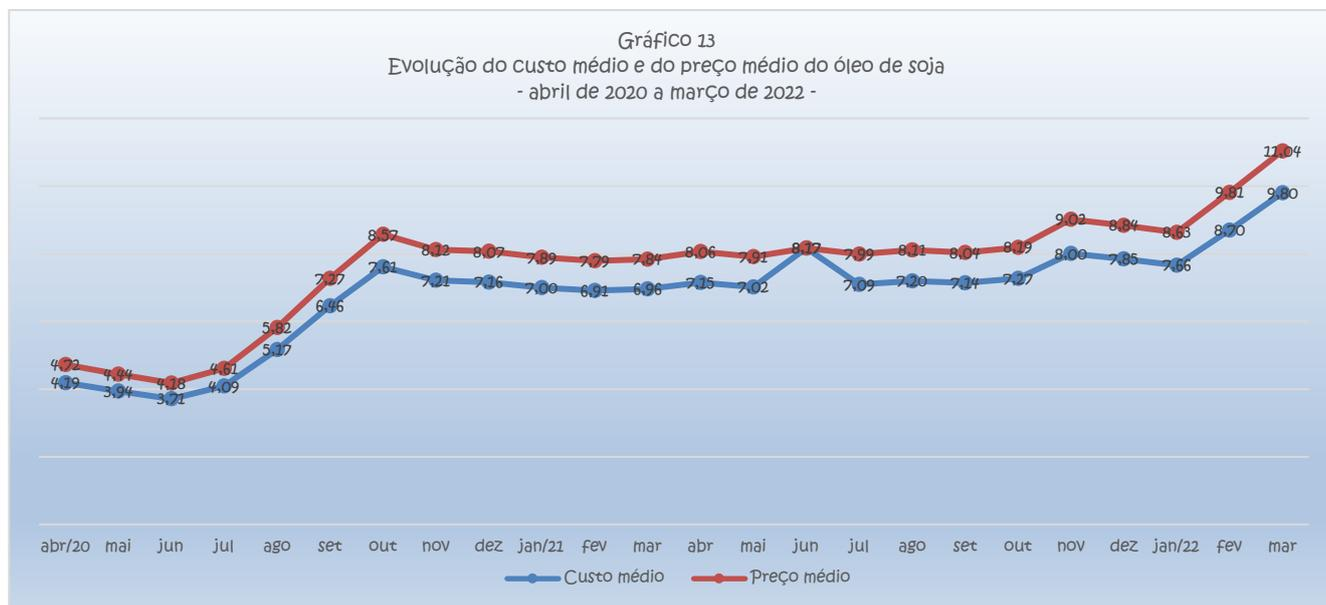


O Açúcar Cristal apresentou em março um custo médio mensal de R\$12,07; uma variação de R\$0,28; ou - 2,27% em relação a fevereiro, uma variação acumulada de 50,72% de abril de 2020, início da série histórica, a março de 2022, e uma variação acumulada de 1,96% entre janeiro e março de 2022, se considerados os três quilogramas consumidos em média por família mensalmente, previstos na Tabela 1.

O preço médio foi R\$4,02 por quilograma; variando R\$0,09 ou -2,27% em relação a fevereiro, uma variação acumulada de 50,72% de abril de 2020 a março de 2021 e uma variação acumulada de 1,96% entre janeiro e março de 2022.



Gráfico 13
Evolução do custo médio e do preço médio do óleo de soja
- abril de 2020 a março de 2022 -

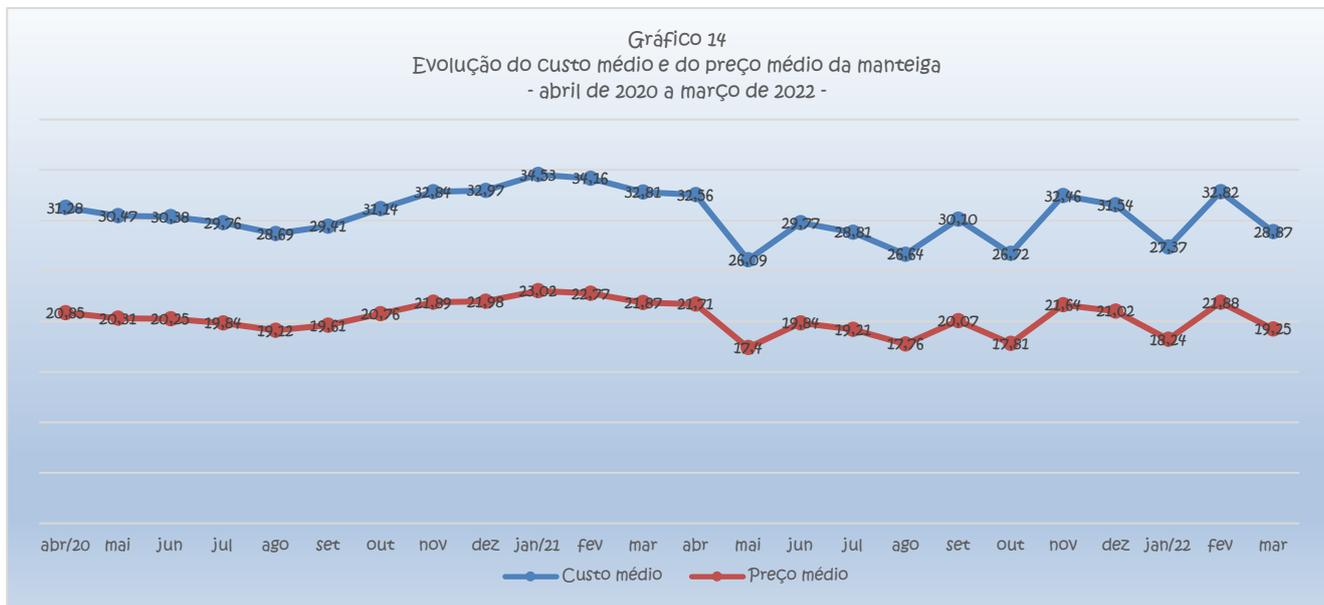


O Óleo de soja apresentou em março um custo médio mensal de R\$9,80; uma variação de R\$1,09; ou 12,58% em relação a fevereiro, uma variação acumulada de 133,73% de abril de 2020, início da série histórica, a março de 2022, e uma variação acumulada de 27,98% entre janeiro e março de 2022, se considerados os 750 gramas consumidos em média por família mensalmente, previstos na Tabela 1.

O preço médio foi R\$11,04 por unidade de 900ml; variando R\$1,23 ou 12,58% em relação a fevereiro, uma variação acumulada de 133,73% de abril de 2020 a março de 2021 e uma variação acumulada de 27,98% entre janeiro e março de 2022.



Gráfico 14
Evolução do custo médio e do preço médio da manteiga
- abril de 2020 a março de 2022 -



A Manteiga apresentou em março um custo médio mensal de R\$28,87; uma variação de R\$3,95; ou -12,03% em relação a fevereiro, uma variação acumulada de -7,69% de abril de 2020, início da série histórica, a março de 2022, e uma variação acumulada de 5,50% entre janeiro e março de 2022, se considerados os 750g consumidos em média por família mensalmente, previstos na Tabela 1.

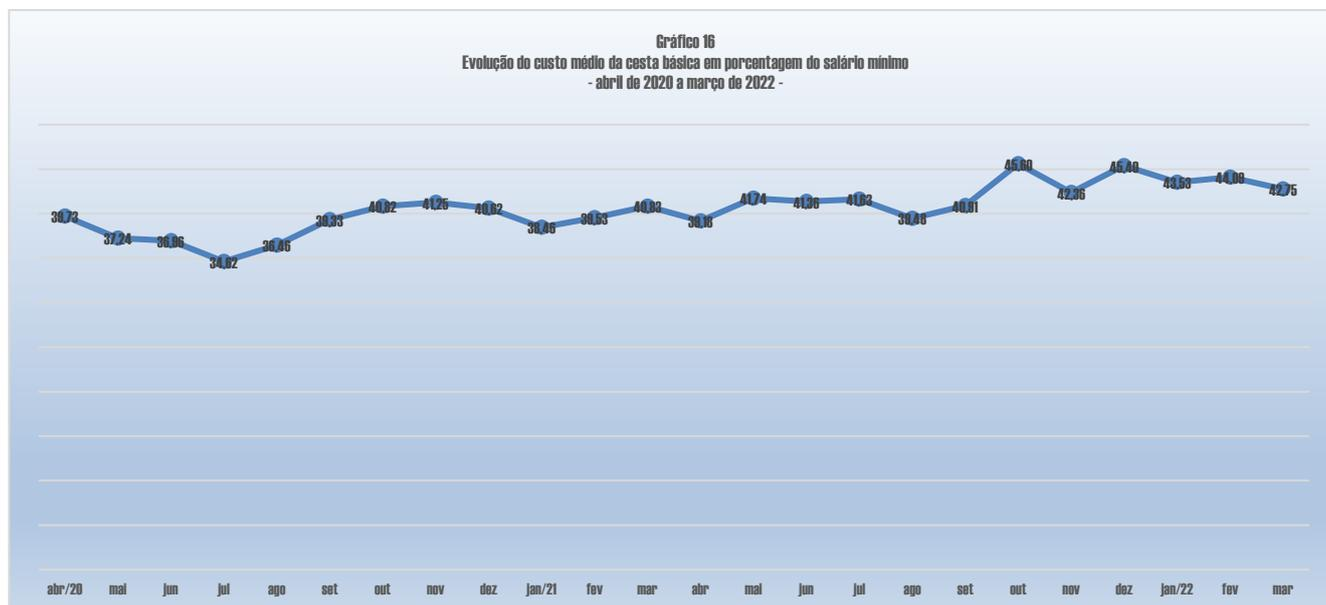
O preço médio foi R\$19,25 por unidade de 500g; variando R\$2,63 ou -12,03% em relação a fevereiro, uma variação acumulada de -7,69% de abril de 2020 a março de 2021 e uma variação acumulada de 5,50% entre janeiro e março de 2022.



Gráfico 15
Evolução do custo médio da cesta básica em horas de trabalho
- abril de 2020 a março de 2022 -



A quantidade de horas de trabalho mensal necessárias para a compra da Cesta Básica de Alimentos em Luís Correia, considerando um trabalhador que recebe um salário mínimo e cumpre uma jornada mensal de 220 horas, que em fevereiro foi de 97,00 horas, passou em março para 94,04 horas, representando uma variação de -2,96 horas ou -3,06%; uma variação acumulada de 7,59% de abril de 2020, início da série histórica, a março de 2022, e uma variação acumulada de -1,80% de janeiro a março de 2022, implicando em ganho significativo na produtividade do trabalho entre fevereiro e março, ganho significativo ao longo do ano de 2022 e queda significativa ao longo dos vinte e quatro meses considerados.



A porcentagem do salário mínimo necessário para a compra da Cesta Básica de Alimentos passou de 44,09% em fevereiro para 42,75% em março, uma variação de -1,35p.p. ou -3,06%; uma variação acumulada de 7,59% de abril de 2020, início da série histórica, a março de 2022, e uma variação acumulada de -1,80% entre fevereiro e março de 2021, implicando em ganho significativo no poder de compra do salário entre fevereiro e março, ganho significativa ao longo do ano de 2022, e queda significativa ao longo dos vinte e quatro meses considerados.



Tabela 2
Produtos e quantidades extra cesta

ITEM	UND
Ovo	1 dúzia
Frango	1g
Batata	1g
Laranja	1g
Macarrão	500g
Farinha de milho	500g
Margarina vegetal	250g
Gasolina	1l
Álcool/etanol	1l
Óleo diesel comum	1l
Gás de cozinha	13kg
Farinha de arroz	1kg
Goma fresca	1kg
Sardinha em lata	125g
Bolacha cream cracker 3x1	400g
Salsicha suína a granel	1kg

Fonte: Elaboração própria.

A Pesquisa do Índice da Cesta Básica para a cidade de Luís Correia inclui itens de alimentação extra cesta. São considerados os seguintes bens, que são de consumo generalizado entre a população, selecionados por pesquisa informal entre consumidores de rendas média e baixa: o ovo de galinha, o frango inteiro fresco ou congelado, a laranja pera, a batata inglesa, o macarrão do tipo espaguete nº 8, a farinha de milho e a margarina vegetal. Foram incluídos também os combustíveis: gasolina, álcool/etanol e óleo diesel comuns e o botijão de gás de cozinha (GLP).

A partir de janeiro de 2021 foram incluídos a farinha de arroz, a goma fresca, a sardinha em lata, a bolacha *cream cracker* 3x1 e a salsicha suína a granel.

Não existe pesquisa prévia oficial de consumo médio mensal por família para esses produtos. Sendo assim, as análises serão limitadas às variações no preço dos produtos.



Gráfico 17
Evolução do preço médio do ovo de galinha
- abril de 2020 a março de 2022 -



O Ovo de galinha apresentou um preço médio de R\$6,84 por dúzia; variando R\$0,06 ou -0,88% em relação a fevereiro, uma variação acumulada de -5,71% do início da série histórica, em abril de 2020, a março de 2022, e uma variação acumulada de 20,55% entre janeiro e março de 2022.



Gráfico 18
Evolução do preço médio do frango fresco ou congelado
- abril de 2020 a março de 2022 -



O Frango inteiro, fresco ou congelado, apresentou um preço médio de R\$10,41 por quilograma; Variando R\$0,18 ou -1,73% em relação a fevereiro, uma variação acumulada de 20,10% do início da série histórica, em abril de 2020, a março de 2022, e uma variação acumulada de 11,06% entre janeiro e março de 2022.



Gráfico 19
Evolução do preço médio da batata inglesa
- abril de 2020 a março de 2022 -



A Batata inglesa apresentou um preço médio de R\$7,54 por quilograma; Variando R\$0,45 ou -5,63% em relação a fevereiro, uma variação acumulada de 25,88% do início da série histórica, em abril de 2020, a março de 2022, e uma variação acumulada de 110,03% entre janeiro e março de 2022.



Gráfico 20
Evolução do preço médio da laranja pera
- abril de 2020 a março de 2022 -



A Laranja pera apresentou um preço médio de R\$2,14 por quilograma; variando R\$0,05 ou 2,39% em relação a fevereiro, uma variação acumulada de -10,46% do início da série histórica, em abril de 2020, a março de 2022, e uma variação acumulada de -34,66% entre janeiro e março de 2022.



Gráfico 21
Evolução do preço médio do macarrão espagete nº 8
- abril de 2020 a março de 2022 -



O Macarrão, tipo espagete nº 8, apresentou um preço médio de R\$3,38 por pacote de quinhentos gramas; Variando R\$0,01 ou -0,39% em relação a fevereiro, uma variação acumulada de 27,10% do início da série histórica, em abril de 2020, a março de 2022, e uma variação acumulada de 25,84% entre janeiro e março de 2022.



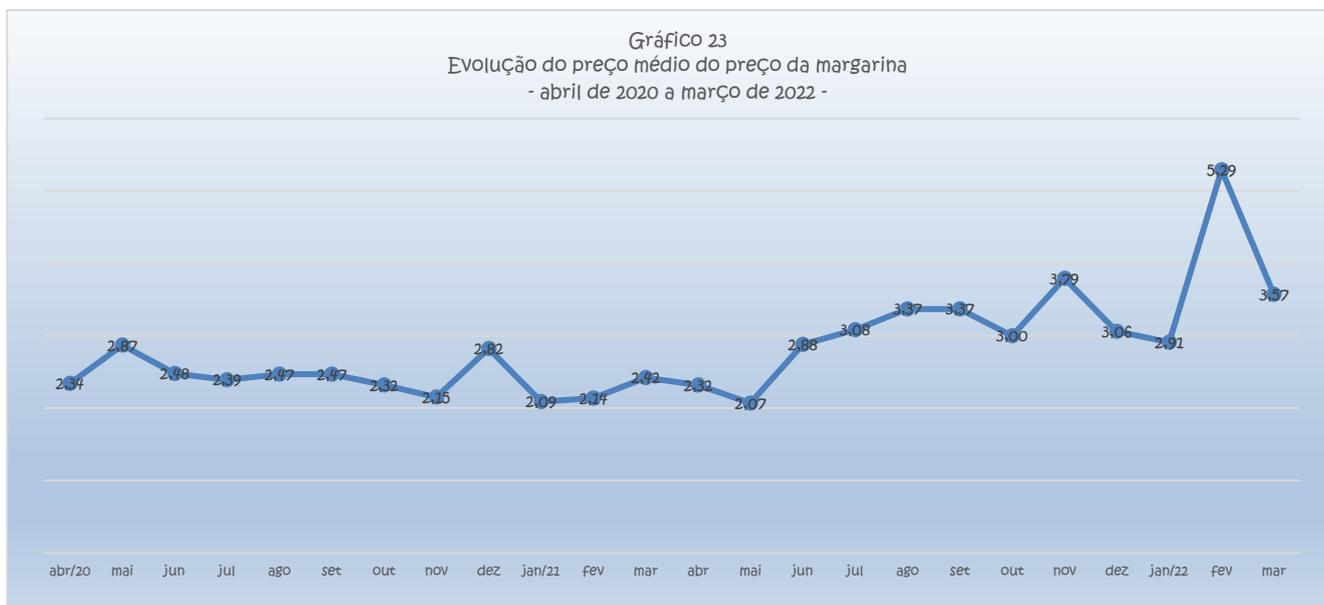
Gráfico 22
Evolução do preço médio da farinha de milho
- abril de 2020 a março de 2022 -



A Farinha de milho apresentou um preço médio de R\$1,77 por unidade de 500g; variando R\$0,18 ou -9,06% em relação a fevereiro, uma variação acumulada de 32,33% do início da série histórica, em abril de 2020, a março de 2022, e uma variação acumulada de 3,91% entre janeiro e março de 2022.



Gráfico 23
Evolução do preço médio do preço da margarina
- abril de 2020 a março de 2022 -



A Margarina vegetal apresentou um preço médio de R\$3,57 por unidade de 250g; Variando R\$1,72 ou - 32,45% em relação a fevereiro, uma variação acumulada de 52,71% do início da série histórica, em abril de 2020, a março de 2022, e uma variação acumulada de 22,79% entre janeiro e março de 2022.



Gráfico 24
Evolução do preço do preço médio da farinha de arroz
- janeiro de 2021 a março de 2022 -



A Farinha de arroz apresentou um preço médio de R\$2,20 por unidade de 500g; variando R\$0,05 ou -2,44% em relação a fevereiro, uma variação acumulada de 13,00% do início da série histórica, em janeiro de 2021, a março de 2022, e uma variação acumulada de 2,80% entre janeiro e março de 2022.



Gráfico 25
Evolução do preço médio da goma fresca
- janeiro de 2021 a março de 2022 -



A Goma fresca apresentou um preço médio de R\$5,10 por quilograma; Variando R\$0,31 ou 6,47% em relação a fevereiro, uma variação acumulada de 13,96% do início da série histórica, em janeiro de 2021, a março de 2022, e uma variação acumulada de 13,59% entre janeiro e março de 2022.



Gráfico 26
Evolução do preço médio da sardinha em lata
- janeiro de 2021 a março de 2022 -



A Sardinha em lata apresentou um preço médio de R\$4,20 por unidade de 125g; Variando R\$0,04 ou -0,94% em relação a fevereiro, uma variação acumulada de 14,82% do início da série histórica, em janeiro de 2021, a março de 2022, e uma variação acumulada de 8,43% entre janeiro e março de 2022.



Gráfico 27
Evolução do preço médio da bolacha Crean Cracker 3x1
- janeiro de 2021 a março de 2022 -



A Bolacha *cream cracker* 3x1 apresentou um preço médio de R\$4,68 por unidade de 400g; variando R\$0,07 ou 1,52% em relação a fevereiro, uma variação acumulada de 18,74% do início da série histórica, em janeiro de 2021, a março de 2022, e uma variação acumulada de 59,07% entre janeiro e março de 2022.



Gráfico 28
Evolução do preço médio da salsicha a granel
- janeiro de 2021 a março de 2022 -



A Salsicha suína a granel apresentou um preço médio de R\$14,06 por quilograma; variando R\$0,97 ou 7,40% em relação a fevereiro, uma variação acumulada de 31,75% do início da série histórica, em janeiro de 2021 a março de 2022, e uma variação acumulada de -6,61% entre janeiro e março de 2022.



Gráfico 29
Evolução do preço do preço médio da gasolina comum
- abril de 2020 a março de 2022 -



A Gasolina comum apresentou um preço médio de R\$7,940 por litro; variando R\$0,812 ou 11,39% em relação a fevereiro, uma variação acumulada de 99,67% do início da série histórica, em abril de 2020, a março de 2022, e uma variação acumulada de 9,82% entre janeiro e março de 2022.



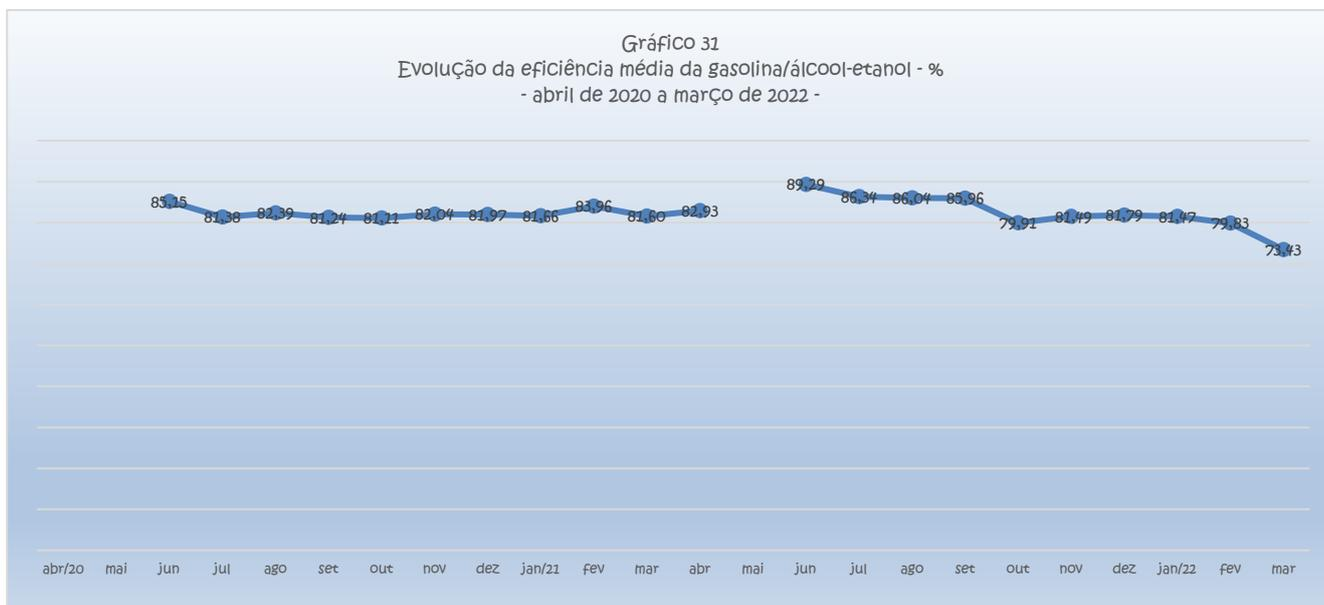
Gráfico 30
Evolução do preço médio do álcool/etanol comum
- abril de 2020 a março de 2022 -



O Álcool/Etanol comum apresentou um preço médio de R\$5,830 por litro; variando R\$0,140 ou 2,46% em relação a fevereiro, uma variação acumulada de 63,16% do início da série histórica, em abril de 2020, a março de 2022, e uma variação acumulada de -1,02% entre janeiro e março de 2022.



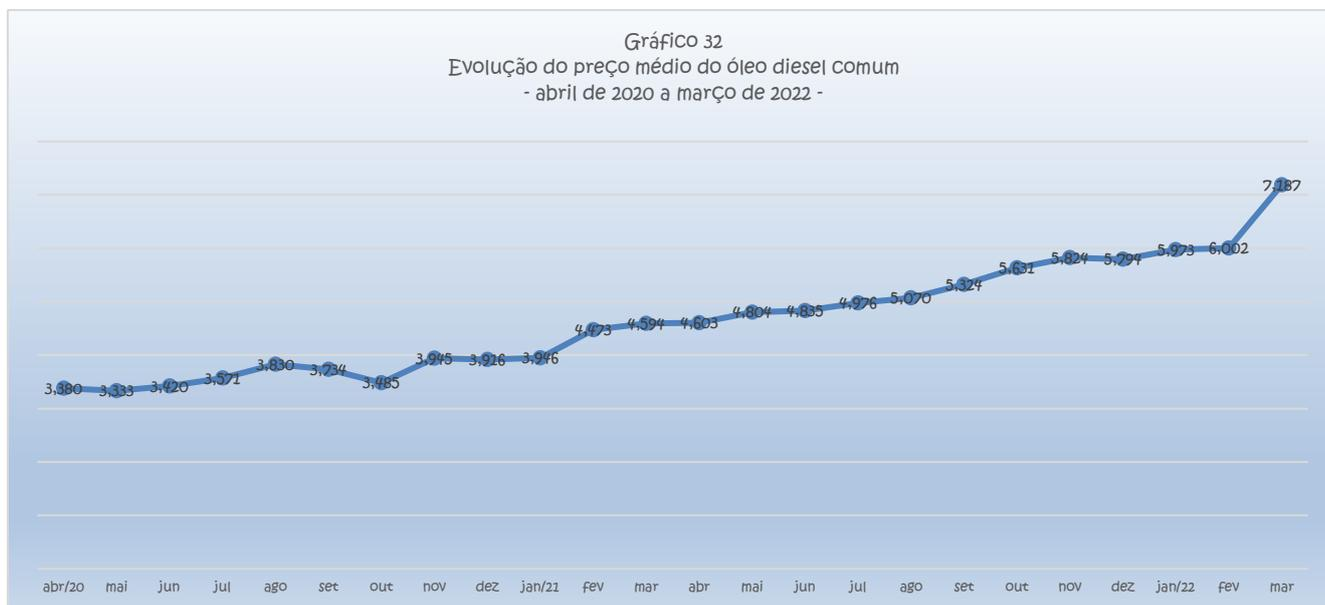
Gráfico 31
Evolução da eficiência média da gasolina/álcool-etanol - %
- abril de 2020 a março de 2022 -



A relação entre os preços médios da gasolina e do álcool/etanol, que em fevereiro foi de 0,80 ou 79,83%; em março passou para 0,73 ou 73,43%; uma variação de -8,02%; indicando ser mais vantajoso abastecer com gasolina, segundo os padrões estabelecidos pelo Instituto Nacional de Metrologia, Qualidade e Tecnologia – Inmetro (até 70%), considerando que o veículo aceite os dois combustíveis.



Gráfico 32
Evolução do preço médio do óleo diesel comum
- abril de 2020 a março de 2022 -



O Óleo Diesel comum apresentou um preço médio de R\$7,187 por litro; variando R\$1,185 ou 19,74% em relação a fevereiro, uma variação acumulada de 112,66% do início da série histórica, em abril de 2020, a março de 2022, e uma variação acumulada de 20,33% entre janeiro e março de 2022.



Gráfico 33
Evolução do preço médio do gás de cozinha
- abril de 2020 a março de 2022 -



O Gás de cozinha apresentou um preço médio de R\$120,00 por botijão de treze quilogramas; Variando R\$1,00 ou 0,84% em relação a fevereiro, uma variação acumulada de 50,00% do início da série histórica, em abril de 2020, a março de 2022, e uma variação acumulada de 0,00% entre janeiro e março de 2022.



UNIVERSIDADE FEDERAL DO DELTA DO PARNAÍBA
Campus Ministro Reis Velloso
Coordenação do Curso de Ciências Econômicas
Índices da Cesta Básica do Litoral do Piauí - Luís Correia
Prof. MSc. Moacyr Ferraz do Lago. - responsável técnico



Tabela 3: Detalhamento do cálculo do custo da Cesta Básica de Alimentos Luís Correia-PI
- abril de 2020 a março de 2022

	abr/20	mai/20	jun/20	jul/20	ago/20	set/20	out/20	nov/20	dez/20	jan/21	fev/21	mar/21	abr/21	mai/21	jun/21	jul/21	ago/21	set/21	out/21	nov/21	dez/21	jan/22	fev/22	mar/22	
Custo médio da cesta básica	925.17	389.14	386.27	361.76	361.05	411.04	426.61	431.08	428.50	423.09	435.11	499.26	430.93	459.11	499.95	497.96	439.31	450.05	501.55	465.93	499.39	527.56	539.41	518.08	
Varição em relação ao mês anterior (%)	-	-26,03	-2,87	-24,51	19,30	29,99	15,57	4,97	-6,58	-1,46	12,06	14,03	-18,23	28,17	-4,16	3,01	-13,64	15,73	51,51	-35,62	33,46	28,17	6,89	-16,33	
Varição em relação ao mês anterior (p.p.)	-	-6,27	-0,74	-6,33	5,33	7,87	3,79	1,05	-1,33	-0,39	2,85	3,23	-4,06	6,54	-0,91	0,66	-5,16	3,62	11,44	-7,10	7,18	5,64	1,30	-3,06	
Varição acumulada total (%)	-	-6,27	-6,96	-12,87	-8,22	-1,00	2,75	3,83	2,25	1,90	4,80	8,19	3,80	10,58	9,98	10,30	4,61	8,40	20,80	12,23	20,28	27,07	28,72	24,79	
Varição acumulada anual (%)	-	-	-	-	-	-	-	-	-	-	2,85	6,17	1,87	8,52	7,54	8,25	2,66	6,38	38,56	10,14	18,05	-	1,30	-1,80	
Custo mínimo da cesta básica	372,49	331,17	331,10	308,72	339,03	354,89	373,19	383,74	361,94	388,90	396,52	421,06	389,14	434,08	403,32	399,29	389,75	410,43	457,43	395,54	427,65	498,78	495,80	401,87	
Varição em relação ao mês anterior (%)	-	-11,28	19,99	-42,38	30,31	23,86	38,30	10,55	-21,80	26,96	7,63	28,59	-18,93	44,95	-30,76	-3,73	-9,49	20,88	46,80	-13,90	42,12	61,12	-2,97	-33,93	
Varição em relação ao mês anterior (p.p.)	-	-11,08	6,02	-13,07	9,82	4,68	5,36	2,83	-5,68	7,45	1,96	6,19	-7,58	12,55	-7,09	-0,92	-2,46	5,36	11,90	-13,53	10,65	13,96	-0,60	-28,95	
Varição acumulada total (%)	-	-11,08	-5,73	-17,11	-8,97	-4,71	0,20	3,09	-3,82	4,92	6,97	13,06	4,99	16,55	8,19	2,29	-4,65	20,26	22,82	6,20	17,51	33,92	33,13	7,90	
Varição acumulada anual (%)	-	-	-	-	-	-	-	-	-	-	1,96	8,27	0,06	11,62	3,71	2,75	0,22	5,59	17,62	1,71	12,94	0,00	-0,60	-19,43	
Diferença entre os custos médio e mínimo mensal	42,73	57,98	35,17	53,04	42,02	56,25	53,41	97,39	62,56	39,14	38,58	28,10	41,80	25,02	51,63	58,36	49,56	39,41	44,12	70,39	61,73	28,78	38,60	116,21	
Diferença entre os custos médio e mínimo mensal (p.p.)	-10,29	-14,90	-9,10	-14,66	-11,03	-13,66	-12,52	-10,98	-14,74	-8,07	-8,87	-6,26	-9,70	-5,45	-11,35	-12,74	-10,26	-8,76	-8,80	-15,11	-12,36	-3,46	-7,22	-22,43	
Varição em relação ao mês anterior (%)	-	15,25	-22,81	17,87	-11,01	24,12	-2,73	6,07	15,22	-28,42	4,44	-10,48	13,70	-16,77	26,60	6,74	-13,80	-1,15	4,71	26,28	-8,66	-12,95	9,82	77,60	
Varição em relação ao mês anterior (p.p.)	-	35,69	-39,34	50,80	-20,77	33,61	-4,86	-11,37	32,15	-45,43	13,02	-27,17	48,75	-40,13	106,32	13,05	-11,55	11,94	59,57	-12,11	-51,37	36,11	201,03		
Varição acumulada total (%)	-	-	-	-	-	-	-	-	-	-	20,10	-9,70	-19,24	-1,18	42,44	20,83	-36,29	4,28	-7,76	3,25	64,75	44,48	-12,63	-9,45	171,97
Varição acumulada anual (%)	-	-	-	-	-	-	-	-	-	-	13,02	-12,19	-2,41	-16,70	51,22	70,95	-33,53	13,44	29,22	104,20	80,82	-	39,11	303,72	
CARNE	abr/20	mai/20	jun/20	jul/20	ago/20	set/20	out/20	nov/20	dez/20	jan/21	fev/21	mar/21	abr/21	mai/21	jun/21	jul/21	ago/21	set/21	out/21	nov/21	dez/21	jan/22	fev/22	mar/22	
Custo médio mensal	113,59	126,96	126,90	120,96	122,21	129,26	132,72	136,61	145,57	151,63	155,31	151,46	152,96	160,29	167,06	162,13	165,50	162,75	169,75	170,00	175,46	168,11	168,38		
Varição em relação ao mês anterior (%)	-	3,37	-0,05	-5,94	11,24	7,06	3,46	3,89	8,95	6,26	3,38	-3,75	1,50	7,34	6,77	-4,99	3,38	2,25	-3,00	-8,36	13,61	5,45	-7,35	0,27	
Varição em relação ao mês anterior (p.p.)	-	2,96	-0,04	-5,08	10,13	5,78	2,67	2,93	6,56	4,30	2,22	-2,42	0,99	4,80	4,23	-2,95	2,08	1,36	-1,79	-5,08	8,70	3,21	-4,19	0,16	
Varição acumulada total (%)	-	2,96	2,91	-2,32	7,58	13,79	16,89	20,27	28,15	33,66	36,63	33,33	34,65	41,11	47,07	42,73	45,70	47,68	45,04	37,68	49,66	54,46	47,99	48,23	
Varição acumulada anual (%)	-	-	-	-	-	-	-	-	-	-	2,22	-0,25	0,74	5,57	10,03	6,78	9,01	10,49	8,51	3,00	11,97	-	-	-	
Custo em relação ao custo médio da Cesta Básica (%)	27,36	30,65	30,26	30,67	32,07	31,45	31,11	31,69	34,29	35,89	35,67	33,72	35,49	39,21	36,72	35,40	38,11	37,27	32,85	33,57	36,04	33,26	31,46	32,30	
Varição em relação ao mês anterior (p.p.)	-	2,29	0,21	0,41	1,40	-0,63	-0,38	0,58	2,60	1,60	-0,22	-1,76	-1,77	-0,56	1,81	-1,32	-2,70	-0,63	-4,83	0,27	0,48	-0,78	-1,80	1,04	
Varição em relação ao mês anterior (%)	-	9,85	0,70	1,25	4,25	-1,94	-1,07	1,86	8,21	4,66	-0,61	-5,77	-2,46	-2,69	5,18	-3,59	-7,67	-2,18	-11,87	2,18	1,62	-2,30	-5,12	3,32	
Varição acumulada total (%)	-	9,85	10,62	12,11	17,22	14,94	13,71	15,83	23,34	31,18	30,38	23,25	29,73	27,61	34,22	29,40	39,28	36,24	20,06	22,68	24,62	21,56	19,97	28,79	
Varição acumulada anual (%)	-	-	-	-	-	-	-	-	-	-	-0,61	-6,00	-1,10	-2,72	2,32	-1,36	6,18	3,86	-8,67	-6,48	-5,13	-	-	-	
Custo mínimo mensal	98,96	107,96	108,41	89,96	107,96	110,21	112,46	121,01	121,46	148,46	148,46	148,46	158,40	148,05	130,05	152,55	157,05	152,55	129,60	134,55	170,96	161,55	98,50		
Varição em relação ao mês anterior (%)	-	9,00	0,45	-18,45	18,00	2,25	2,25	8,55	0,45	27,00	-	-	-13,50	21,45	-10,35	-18,00	22,50	4,50	-4,50	-22,95	4,95	36,41	-9,41	63,00	
Varição em relação ao mês anterior (p.p.)	-	9,10	0,42	-17,02	20,01	2,08	2,09	7,60	0,37	22,13	-	-	-9,09	17,37	-6,33	-12,16	17,30	2,95	-2,87	-15,04	3,82	27,06	-5,50	-39,00	
Varição acumulada total (%)	-	9,10	9,55	-9,09	9,10	11,37	13,65	22,29	22,74	50,03	50,03	50,03	36,39	60,08	49,62	31,43	54,17	58,72	54,17	30,97	35,98	72,77	63,26	-0,40	
Varição acumulada anual (%)	-	-	-	-	-	-	-	-	-	-	-	-	-	-	-	-	-	-	-	-	-	-	-	-	
Diferença entre os custos médio e mínimo mensal	16,63	9,00	8,50	21,01	16,25	19,06	20,27	15,61	24,11	3,89	6,75	3,00	38,00	1,89	19,01	12,08	12,95	10,70	11,20	26,79	35,45	4,50	6,56	69,88	
Diferença entre os custos médio e mínimo mensal (p.p.)	-12,88	-7,70	-7,27	-18,93	-11,66	-16,74	-15,27	-11,92	-16,56	-2,22	-4,35	-3,98	-12,77	-1,18	-11,18	-19,79	-7,83	-5,38	-7,91	-17,13	-10,85	-3,56	-3,90	-41,97	
Varição em relação ao mês anterior (%)	-	-5,63	-0,50	-12,51	-6,76	4,81	1,21	-4,66	8,50	-20,74	3,38	-3,75	15,00	-16,11	17,12	13,07	-19,13	-2,25	1,50	14,59	8,66	-30,93	2,06	63,27	
Varição em relação ao mês anterior (p.p.)	-	-38,49	-5,58	-149,22	-32,17	33,74	6,34	-22,98	54,49	-86,00	100,00	-55,56	500,00	-89,50	905,95	68,72	-59,62	-17,37	14,02	119,55	32,33	-87,31	45,67	965,22	
Varição acumulada total (%)	-	-38,49	-41,92	93,57	-2,61	30,25	38,50	6,67	69,80	-76,93	-33,87	-79,50	21,02	487,08	29,94	119,23	-11,48	-26,85	-16,60	83,09	142,30	-69,25	-55,20	377,22	
Varição acumulada anual (%)	-	-	-	-	-	-	-	-	-	-	-100,00	-11,11	433,33	-44,00	463,33	850,44	283,78	217,11	261,56	693,78	950,44	-	45,67	1.651,67	
Custo em relação ao salário mínimo (%)	10,87	11,19	11,19	10,62	11,69	12,37	12,70	13,07	13,93	14,53	14,85	14,99	14,64	15,39	15,99	15,51	15,84	16,05	15,77	16,27	16,79	16,09	16,09	16,11	
Varição em relação ao mês anterior (p.p.)	-	0,32	-0,01	-0,57	1,08	0,68	0,33	0,37	0,86	0,60	0,32	-0,35	0,14	0,70	0,65	-0,47	0,32	0,22	-0,29	-0,80	1,30	0,52	-0,70	0,03	
Varição em relação ao mês anterior (%)	-	2,96	-0,04	-5,08	10,13	5,78	2,67	2,93	6,56	4,30	2,22	-2,42	0,99	4,80	4,23	-2,95	2,08	1,36	-1,79	-5,08	8,70	3,21	-4,19	0,16	
Varição acumulada total (%)	-	2,96	2,91	-2,32	7,58	13,79	16,89	20,27	28,15	33,66	36,63	33,33	34,65	41,11	47,07	42,73	45,70	47,68	45,04	37,68	49,66	54,46	47,99	48,23	
Varição acumulada anual (%)	-	-	-	-	-	-	-	-	-	-	2,22	-0,25	0,74	5,57	10,03	6,78	9,01	10,49	8,51	3,00	11,97	-	-	-	
Preço médio	25,24	25,99	25,98	24,66	27,16	28,73	29,49	30,36	32,35	33,79	34,49	33,66	33,99	35,62	37,13	36,03	36,78	37,28	36,61	34,75	37,78	38,99	37,36	37,42	
Varição em relação ao mês anterior (%)	-	0,29	-0,01	-5,12	7,50	1,87	0,27	0,88	2,99	1,39	-0,23	-0,33	0,51	4,61	1,51	-3,10	0,73	0,50	-0,67	-1,86	3,				



UNIVERSIDADE FEDERAL DO DELTA DO PARNAÍBA
Campus Ministro Reis Velloso
Coordenação do Curso de Ciências Econômicas
Índices da Cesta Básica do Litoral do Piauí - Luís Correia
Prof. MSc. Moacyr Ferraz do Lago. - responsável técnico



Varição em relação ao mês anterior	-	-1,25	-0,11	2,78	-1,50	1,07	0,27	-3,09	1,89	-4,61	0,75	-0,83	3,33	-3,58	3,81	2,90	-4,25	-0,50	0,33	3,24	1,93	-6,88	0,46	29,06	
Varição em relação ao mês anterior (%)	-	-38,49	-5,58	197,22	-32,17	33,79	6,39	-22,98	56,49	-86,00	100,00	-55,56	300,00	-89,50	905,95	68,72	-17,37	19,02	119,55	32,33	-87,31	95,67	965,22		
Varição acumulada total (%)	-	-38,49	-41,92	63,57	-2,61	30,25	38,50	6,67	66,80	-76,93	-33,87	-79,50	23,02	-87,08	29,99	192,30	-11,48	-26,80	-16,60	83,09	192,30	-69,25	-55,20	377,22	
Varição acumulada anual (%)	-	-	-	-	-	-	-	-	-	-	100,00	-11,11	633,33	-44,00	663,33	880,44	283,78	217,11	261,56	693,78	950,44	-	-	1.651,67	
LEITE	abr/20	mai/20	jun/20	jul/20	ago/20	set/20	out/20	nov/20	dez/20	jan/21	fev/21	mar/21	abr/21	mai/21	jun/21	jul/21	ago/21	set/21	out/21	nov/21	dez/21	jan/22	fev/22	mar/22	
Custo médio mensal	21,59	21,79	23,77	26,49	27,95	28,90	29,40	30,06	27,29	26,79	26,26	27,29	28,29	27,79	27,29	27,29	29,49	30,17	29,49	27,99	28,59	27,99	26,30	27,89	
Varição em relação ao mês anterior	-	0,21	2,03	2,72	1,46	0,95	0,50	0,66	-2,77	-0,50	0,60	0,80	0,80	0,14	0,95	0,50	3,48	0,68	1,39	0,65	-0,65	-1,69	1,59		
Varição em relação ao mês anterior (%)	-	0,69	9,39	11,49	5,52	3,90	1,73	2,24	-9,21	-1,83	-0,56	2,25	-12,16	1,65	12,76	1,62	1,77	5,39	-2,27	-5,22	2,33	-2,27	-5,87	5,86	
Varição acumulada total (%)	-	0,69	10,09	22,69	29,45	33,85	36,27	39,22	26,40	29,08	23,38	26,16	13,08	15,99	28,89	30,56	32,88	39,71	36,59	29,41	32,42	29,41	21,81	28,99	
Varição acumulada anual (%)	-	-	-	-	-	-	-	-	-	-	-	-0,56	1,68	-9,67	-8,17	3,55	5,23	7,09	12,60	10,09	4,39	6,72	-	-5,87	-0,36
Custo em relação ao custo médio da Cesta Básica (%)	5,20	5,59	6,15	7,32	7,33	7,03	6,89	6,97	6,93	6,33	6,12	6,06	5,62	5,36	6,10	6,16	6,61	6,70	5,88	6,00	5,72	5,30	4,92	5,37	
Varição em relação ao mês anterior (p.p.)	-	0,39	0,57	1,17	0,01	-0,30	-0,29	0,08	-0,59	-0,10	-0,21	-0,06	-0,95	-0,26	0,79	0,06	0,95	0,40	-0,82	0,12	-0,27	-0,43	-0,37	0,45	
Varição em relação ao mês anterior (%)	-	0,39	10,15	18,99	0,17	-4,14	-1,98	1,18	-7,81	-1,49	-3,12	-0,95	-7,90	-4,59	13,80	0,95	7,31	1,47	-12,31	2,02	-4,53	-7,49	-7,08	9,19	
Varição acumulada total (%)	-	0,39	10,38	31,58	31,82	26,39	23,89	25,30	15,52	13,80	10,02	8,29	0,91	-3,91	10,61	10,41	20,49	3,62	7,36	2,88	-4,83	-11,56	-3,99		
Varição acumulada anual (%)	-	-	-	-	-	-	-	-	-	-	-	-	-	-	-	-	-	-	-	-	-	-	-	-	
Custo mínimo mensal	17,99	16,79	22,39	22,79	26,30	29,90	26,39	26,39	29,59	29,59	25,39	23,10	22,79	25,79	25,79	25,79	26,99	25,39	27,59	26,99	25,39	23,10	20,99		
Varição em relação ao mês anterior	-	-1,20	5,60	0,60	3,36	-1,20	1,49	-	-1,20	-0,60	-	0,60	-3,09	-0,36	3,00	-0,60	1,20	1,20	-0,60	-1,80	2,90	-3,60	-0,89	-2,16	
Varição em relação ao mês anterior (%)	-	-6,69	32,26	2,71	19,78	-4,60	5,78	-	-4,56	-2,39	-	2,44	-11,1	-1,56	13,19	-2,33	4,77	4,56	-2,18	6,68	9,55	-13,07	-3,51	-9,35	
Varição acumulada total (%)	-	-6,69	23,41	26,75	95,98	38,79	66,82	66,82	60,13	36,79	36,79	60,13	28,76	26,75	43,98	60,13	66,82	53,51	50,17	60,13	53,51	33,99	28,76	16,72	
Varição acumulada anual (%)	-	-	-	-	-	-	-	-	-	-	-	-	-	-	-	-	-	-	-	-	-	-	-	-	
Diferença entre os custos médio e mínimo mensal	3,65	5,00	1,63	3,75	1,85	4,00	3,06	3,72	2,15	2,25	2,10	2,10	1,10	1,86	2,00	3,05	2,35	2,63	2,50	1,05	4,00	3,20	6,90		
Diferença entre os custos médio e mínimo mensal (%)	-16,91	-23,00	-6,86	-29,16	-6,82	-31,89	-20,92	-21,38	-7,88	-8,90	-7,88	-7,72	-4,55	-7,56	-7,21	-10,82	-8,19	-8,70	-8,62	-10,02	-3,67	-19,32	-12,17	-29,78	
Varição em relação ao mês anterior	1,35	3,37	2,12	-1,90	2,15	0,99	0,66	-1,57	0,10	4,15	-	-1,61	0,76	0,19	1,03	-0,70	0,27	-0,08	0,36	1,75	1,98	-0,80	1,90		
Varição em relação ao mês anterior (%)	-	36,99	67,60	130,06	-50,67	116,22	-23,50	21,57	-42,30	4,65	-6,67	-	-7,62	69,09	7,53	-52,50	-22,95	11,70	-1,29	10,29	62,50	280,95	20,00	115,63	
Varição acumulada total (%)	-	36,99	55,39	2,79	-49,31	9,59	-16,16	1,92	-47,09	-38,45	-42,46	-42,46	-69,86	-49,09	-45,20	-36,49	-35,61	-28,08	-30,41	-23,29	-71,23	9,59	-12,33	89,05	
Varição acumulada anual (%)	-	-	-	-	-	-	-	-	-	-	-	-	-	-	-	-	-	-	-	-	-	-	-	-	
Custo em relação ao salário mínimo (%)	2,07	2,08	2,27	2,53	2,67	2,77	2,81	2,88	2,61	2,56	2,26	2,12	2,35	2,65	2,70	2,75	2,89	2,82	2,67	2,79	2,67	2,79	2,52	2,66	
Varição em relação ao mês anterior (p.p.)	-	0,01	0,19	0,26	0,14	0,09	0,05	0,06	-0,27	-0,05	-0,01	0,06	-0,29	0,09	0,30	0,09	0,05	0,14	-0,07	-0,15	0,06	-0,06	-0,16	0,15	
Varição em relação ao mês anterior (%)	-	0,69	9,39	11,49	5,52	3,90	1,73	2,24	-9,21	-1,83	-0,56	2,25	-12,16	1,65	12,76	1,62	1,77	5,39	-2,27	-5,22	2,33	-2,27	-5,87	5,86	
Varição acumulada total (%)	-	0,69	10,09	22,69	29,45	33,85	36,27	39,22	26,40	29,08	23,38	26,16	13,08	15,99	28,89	30,56	32,88	39,71	36,59	29,41	32,42	29,41	21,81	28,99	
Varição acumulada anual (%)	-	-	-	-	-	-	-	-	-	-	-	-	-	-	-	-	-	-	-	-	-	-	-	-	
Custo em relação ao salário mínimo líquido (%)	2,25	2,36	2,97	3,76	3,91	4,02	4,06	4,13	3,89	2,79	2,77	2,83	2,53	2,56	2,89	3,08	3,08	3,29	3,07	3,21	2,97	3,21	2,79	2,89	
Varição em relação ao mês anterior (p.p.)	-	0,02	0,21	0,28	0,15	0,10	0,05	0,07	-0,29	-0,05	-0,02	0,06	-0,32	0,09	0,33	0,05	0,25	0,07	-0,36	0,07	-0,07	-0,17	0,16		
Varição em relação ao mês anterior (%)	-	0,69	9,39	11,49	5,52	3,90	1,73	2,24	-9,21	-1,83	-0,56	2,25	-12,16	1,65	12,76	1,62	1,77	5,39	-2,27	-5,22	2,33	-2,27	-5,87	5,86	
Varição acumulada total (%)	-	0,69	10,09	22,69	29,45	33,85	36,27	39,22	26,40	29,08	23,38	26,16	13,08	15,99	28,89	30,56	32,88	39,71	36,59	29,41	32,42	29,41	21,81	28,99	
Varição acumulada anual (%)	-	-	-	-	-	-	-	-	-	-	-	-	-	-	-	-	-	-	-	-	-	-	-	-	
Preço médio	3,60	3,62	3,96	4,42	4,66	4,82	4,90	5,01	4,55	4,97	4,99	4,59	4,03	4,10	4,62	4,70	4,78	5,03	4,91	4,66	4,77	4,66	4,38	4,69	
Varição em relação ao mês anterior	-	0,02	0,39	0,45	0,29	0,16	0,08	0,11	-0,46	-0,08	-0,03	0,10	-0,51	0,07	0,52	0,08	0,08	0,25	-0,11	-0,26	0,11	-0,11	-0,27	0,26	
Varição em relação ao mês anterior (%)	-	0,69	9,39	11,49	5,52	3,90	1,73	2,24	-9,21	-1,83	-0,56	2,25	-12,16	1,65	12,76	1,62	1,77	5,39	-2,27	-5,22	2,33	-2,27	-5,87	5,86	
Varição acumulada total (%)	-	0,69	10,09	22,69	29,45	33,85	36,27	39,22	26,40	29,08	23,38	26,16	13,08	15,99	28,89	30,56	32,88	39,71	36,59	29,41	32,42	29,41	21,81	28,99	
Varição acumulada anual (%)	-	-	-	-	-	-	-	-	-	-	-	-	-	-	-	-	-	-	-	-	-	-	-	-	
Preço coletado	4,29	4,19	4,30	4,99	4,99	5,49	5,49	5,59	4,99	4,69	4,69	4,69	4,29	4,55	5,39	5,39	5,39	5,29	5,15	4,99	4,99	4,99	4,69	5,29	
Menor preço coletado	2,99	2,79	3,69	3,79	4,39	4,39	4,39	4,39	4,39	4,09	4,09	4,09	4,09	4,09	4,09	4,09	4,09	4,09	4,09	4,09	4,09	4,09	3,85	3,49	
Diferença entre o maior e o menor preço	1,30	1,40	0,61	1,20	0,69	1,10	1,10	1,20	0,80	0,60	0,60	0,50	0,49	0,76	1,10	1,20	1,00	0,70	0,66	0,80	0,90	1,00	0,89	1,80	
Diferença entre o maior e o menor preço (%)	43,88	50,18	11,11	31,66	14,71	32,29	25,06	27,33	19,09	14,67	14,67	11,93	11,93	20,05	25,69	28,69	22,78	15,25	14,70	19,09	8,71	25,06	21,82	51,58	
Varição em relação ao mês anterior	-	0,10	-0,99	0,79	-0,56	0,70	-0,29	0,10	-0,40	-0,20	-	-0,10	-0,06	0,32	0,39	0,10	-0,20	-0,30	-0,09	0,19	-0,40	0,60	-0,16	0,96	
Varição em relação ao mês anterior (%)	-	7,69	-70,71	192,68	-46,67	109,38	-17,91	9,09	-33,33	-25,00	-	-16,67	-12,00	72,73	49,79	9,09	-16,67	-30,00	-5,71	21,21	-50,00	150,00	-16,00	129,29	
Varição acumulada total (%)	-	7,69	-68,46	-7,69	-50,77	3,07	-15,39	-7,69	-38,46	-53,85	-53,85	-61,59	-66,15	-42,94	-25,39	-2,69	-23,08	-46,16	-49,23	-36,46	-49,23	-23,08	-35,39	38,46	
Varição acumulada anual (%)	-	-	-	-	-	-	-	-	-	-	-	-	-	-	-	-	-	-	-	-	-	-	-	-	
Preço médio e menor preço	0,63	0,83	0,27	0,63	0,31	0,67	0,51	0,62	0,36	0,38	0,35	0,35	0,28	0,31	0,33	0,51	0,39	0,49	0,42	0,97	0,18	0,67	0,53	1,15	
Diferença entre o preço médio e o menor preço (%)	20,35	29,87	2,36	16,49	7,09	16,06	11,62	14,12	8,55	9,17	8,56	8,55	4,76	8,18	7,77	12,13	8,92	9,43	9,43	11,39	3,81	16,71	13,85	32,95	
Varição em relação ao mês anterior	-	0,23	-0,56	0,35	-0,32	0,36	-0,16	0,11	-0,26	0,02	0,03	0,00	-0,17	0,13	0,02	0,18	-0,12	0,05	-0,01	0,09	-0,29	0,49	-0,13	0,62	
Varição em relação ao mês anterior (%)	-	36,99	67,60	130,06	-50,67	116,22	-23,50	21,57	-42,30	4,65	-6,67	0,00	-9,62	69,09	7,53	-52,50	-22,95	11,70	-1,29	10,29	62,50	280,95	20,00	115,63	
Varição acumulada total (%)	-	36,99	55,39	2,79	-49,31	9,59	-16,16	1,92	-47,09	-38,45	-42,46	-42,46	-69,86	-49,09	-45,20	-36,49	-35,61	-28,08	-30,41	-23,29	-71,23	9,59	-12,33	89,05	



UNIVERSIDADE FEDERAL DO DELTA DO PARNAÍBA
Campus Ministro Reis Velloso
Coordenação do Curso de Ciências Econômicas
Índices da Cesta Básica do Litoral do Piauí - Luís Correia
Prof. MSc. Moacyr Ferraz do Lago. - responsável técnico



Diferença entre os custos médio e mínimo mensal	5,31	13,20	5,95	3,60	6,45	6,75	4,39	3,90	4,58	1,28	1,95	2,96	1,89	2,14	2,03	1,73	2,89	1,58	4,39	1,84	4,06	4,05	3,28	
Diferença entre os custos médio e mínimo mensal (%)	-15,80	-9,67	-23,39	-11,78	-22,31	-22,09	-14,41	-12,83	-14,51	-5,12	-4,18	-6,26	-7,34	-6,92	-6,92	-5,66	-8,87	-5,52	-13,61	-6,70	-14,66	-13,06	-9,82	
Varição em relação ao mês anterior	-	7,89	-7,23	-2,35	2,85	0,30	-2,36	-0,99	0,68	-3,00	-0,30	0,67	1,01	-1,07	0,25	-0,11	-0,30	1,16	-1,31	2,81	-2,53	2,22	-0,01	-0,77
Varição em relação ao mês anterior (%)	-	148,39	-94,94	-39,47	79,17	4,65	-38,00	-11,11	17,31	-65,37	-19,05	32,94	53,92	-36,20	13,10	-3,26	-14,81	67,39	-45,45	178,57	-38,12	120,82	-0,18	-19,07
Varição acumulada total (%)	-	148,39	12,01	-12,20	21,47	27,12	-17,37	-26,50	-13,84	-70,34	-75,99	-43,28	-49,12	-64,91	-59,75	-61,86	-67,51	-45,62	-70,34	-17,27	-63,40	-12,59	-23,73	-38,28
Varição em relação ao salário mínimo (%)	3,22	2,77	2,43	2,92	2,77	2,92	2,91	2,91	3,02	2,95	2,98	3,04	2,91	2,73	2,96	2,80	2,92	3,11	2,73	2,99	2,63	2,65	2,97	3,19
Varição em relação ao mês anterior (p.p.)	-	-0,45	-0,33	0,49	-0,16	0,16	-0,01	-0,00	0,11	-0,07	-0,03	0,06	0,05	-0,42	0,34	-0,16	0,12	0,20	-0,38	0,36	-0,46	0,02	0,32	0,23
Varição em relação ao mês anterior (%)	9,85	-14,01	-12,01	20,14	-5,40	5,71	-0,37	-0,12	1,70	-2,38	-0,97	2,21	1,81	-13,88	13,10	-5,32	4,21	6,77	-12,33	13,01	-14,89	0,87	12,00	7,67
Varição acumulada total (%)	-	-14,01	-24,34	-9,10	-14,01	-9,10	-9,44	-9,55	-6,20	-8,43	-9,32	-7,32	-5,64	-18,74	-8,10	-12,98	-9,32	-3,19	-15,13	-4,08	-18,36	-17,65	-7,76	-0,69
Varição acumulada anual (%)	-	-0,97	1,22	3,05	-11,26	0,37	-7,11	4,75	-10,84	-	-	-	-	-	-	-	-	-	-	-	-	-	-	-
Custo em relação ao salário mínimo líquido (%)	3,50	3,01	2,65	3,18	3,01	3,18	3,17	3,16	3,28	3,20	3,17	3,24	3,30	2,89	3,21	3,04	3,17	3,35	2,97	3,35	2,85	2,88	3,22	3,47
Varição em relação ao mês anterior (p.p.)	-	-0,49	-0,36	0,53	-0,17	0,17	-0,01	-0,00	0,12	-0,08	-0,03	0,07	0,06	-0,46	0,37	-0,17	0,13	0,21	-0,42	0,39	-0,50	0,02	0,35	0,25
Varição em relação ao mês anterior (%)	9,85	-14,01	-12,01	20,14	-5,40	5,71	-0,37	-0,12	1,70	-2,38	-0,97	2,21	1,81	-13,88	13,10	-5,32	4,21	6,77	-12,33	13,01	-14,89	0,87	12,00	7,67
Varição acumulada total (%)	-	-14,01	-24,34	-11,66	-20,81	-21,64	-24,74	-27,97	-27,29	-46,65	-51,39	-120,00	-160,78	-230,80	-302,15	-314,89	-368,72	-773,94	-1.040,59	-1.140,59	-1.485,28	-1.485,28	-1.040,59	-1.291,77
Varição acumulada anual (%)	-	-0,97	1,22	3,05	-11,26	0,37	-7,11	4,75	-10,84	-	-	-	-	-	-	-	-	-	-	-	-	-	-	-
Preço médio	7,05	5,87	5,65	6,79	6,42	6,79	6,77	6,76	7,01	6,89	6,77	6,92	7,05	6,43	6,87	6,50	6,77	7,23	6,34	7,37	6,10	6,15	6,89	7,42
Varição em relação ao mês anterior	-	-1,58	-0,22	1,14	-0,37	0,37	-0,03	-0,01	0,25	-0,17	-0,07	0,15	0,13	-0,62	0,44	-0,36	0,27	0,46	-0,89	0,83	-1,07	0,05	0,74	0,33
Varição em relação ao mês anterior (%)	-	-22,16	-3,77	20,14	-5,40	5,71	-0,37	-0,12	3,70	-2,38	-0,97	2,21	1,81	-8,82	6,82	-5,32	4,21	6,77	-12,33	13,01	-14,89	0,87	12,00	7,67
Varição acumulada total (%)	-	-22,16	-24,14	-8,86	-13,78	-8,86	-9,19	-9,30	-5,95	-8,18	-9,08	-7,07	-5,39	-13,73	-7,85	-12,75	-9,08	-2,93	-14,90	-3,82	-18,14	-17,42	-7,51	-0,42
Varição acumulada anual (%)	-	-0,97	1,22	3,05	-11,26	0,37	-7,11	4,75	-10,84	-	-	-	-	-	-	-	-	-	-	-	-	-	-	-
Menor preço cotado	8,59	7,99	6,35	7,49	7,29	7,89	7,79	7,59	7,99	7,29	7,19	7,39	6,95	7,39	6,99	7,29	6,99	6,79	7,29	6,79	5,99	6,89	7,29	8,99
Menor preço cotado (%)	6,39	3,49	4,33	5,99	4,99	5,29	4,79	4,89	5,99	6,49	6,49	6,59	6,59	6,59	6,59	6,59	6,59	6,59	6,59	6,59	6,59	6,59	6,59	6,59
Diferença entre o maior e o menor preço	2,30	4,50	2,12	1,50	2,80	2,60	2,00	1,70	2,00	0,80	0,80	0,70	1,00	1,30	1,00	0,90	0,90	1,30	0,80	1,30	0,50	1,69	1,30	2,30
Diferença entre o maior e o menor preço (%)	36,57	128,94	31,27	23,04	56,11	49,15	34,54	28,86	33,39	12,33	12,33	10,79	15,65	23,02	15,65	15,54	14,08	19,73	13,36	17,77	5,27	31,24	21,70	34,38
Varição em relação ao mês anterior	-	2,20	-2,28	-0,72	1,30	-0,20	-0,60	-0,30	0,30	-1,20	-	-0,30	0,30	0,30	-0,30	-0,06	-0,04	0,40	-0,50	0,30	-0,80	1,34	-0,34	1,00
Varição em relação ao mês anterior (%)	-	95,65	-50,67	-32,43	86,67	-7,24	-23,08	-15,00	17,63	-60,00	-	-12,50	42,86	30,00	-23,08	-6,00	-4,26	44,44	-38,46	37,50	-72,73	446,67	-20,73	76,92
Varição acumulada total (%)	-	95,65	-3,48	-34,78	21,74	13,04	-13,04	-26,09	-13,04	-65,22	-65,22	-69,57	-56,52	-43,48	-56,52	-59,13	-60,87	-43,48	-65,22	-52,17	-86,96	-28,70	-43,48	-0,00
Varição acumulada anual (%)	-	-	-	-	-	-	-	-	-	-	-	-	-	-	-	-	-	-	-	-	-	-	-	-
Diferença entre o preço médio e o menor preço	1,16	2,38	1,32	0,80	1,43	1,30	0,98	0,87	1,02	0,35	0,38	0,43	0,66	0,78	0,88	0,85	0,88	0,64	0,35	0,98	0,41	0,90	0,90	0,73
Diferença entre o preço médio e o menor preço (%)	18,44	68,29	20,52	13,36	28,72	18,97	16,89	14,71	16,97	5,29	6,27	6,88	10,30	13,72	7,43	7,44	6,00	5,74	3,84	15,78	17,17	25,03	20,89	10,89
Varição em relação ao mês anterior	-	1,22	-1,06	-0,52	0,63	0,67	-0,53	-0,21	0,28	-0,67	-0,07	0,15	0,21	0,21	-0,20	-0,02	-0,07	0,26	-0,29	0,61	-0,57	0,49	-0,08	-0,17
Varição em relação ao mês anterior (%)	-	105,46	-44,53	-39,47	79,17	4,65	-38,00	-11,11	17,31	-65,37	-19,05	32,94	53,92	-36,20	13,10	-3,26	-14,81	67,39	-45,45	178,57	-38,12	120,82	-0,18	-19,07
Varição acumulada total (%)	-	105,46	13,94	-31,03	23,36	29,31	-25,95	-25,29	-13,36	-69,83	-76,57	-62,64	-49,25	-33,05	-59,05	-61,21	-66,95	-44,68	-69,83	-35,95	-64,80	-22,27	-22,41	-37,01
Varição acumulada anual (%)	-	-	-	-	-	-	-	-	-	-	-	-	-	-	-	-	-	-	-	-	-	-	-	-
AIÇRDZ	abr/20	mai/20	jun/20	jul/20	ago/20	set/20	out/20	nov/20	dez/20	jan/21	fev/21	mar/21	abr/21	mai/21	jun/21	jul/21	ago/21	set/21	out/21	nov/21	dez/21	jan/22	fev/22	mar/22
Custo médio mensal	12,32	13,10	12,35	13,22	13,28	16,40	16,76	19,57	16,76	16,10	16,04	17,60	15,62	15,96	14,96	15,50	15,84	18,47	14,11	15,58	14,30	13,52	14,60	14,88
Varição em relação ao mês anterior	-	0,78	-0,75	0,87	0,06	3,12	0,36	2,80	-2,80	-0,66	-0,06	1,56	-1,99	0,34	-1,00	0,54	0,34	2,63	4,36	1,46	-1,27	-0,78	1,08	0,28
Varição em relação ao mês anterior (%)	-	6,33	-5,72	7,04	0,45	23,49	2,19	16,71	-14,31	-3,99	-0,37	9,72	-11,28	2,19	-6,24	3,61	2,17	16,63	-23,61	10,37	-8,17	-5,45	7,99	1,89
Varição acumulada total (%)	-	6,33	0,24	7,30	7,79	31,11	36,03	58,76	36,03	30,67	30,39	42,84	26,73	29,50	21,42	15,80	20,53	49,90	34,51	26,39	16,07	9,74	18,50	20,74
Varição acumulada anual (%)	-	-	-	-	-	-	-	-	-	-	-	-	-	-	-	-	-	-	-	-	-	-	-	-
Custo em relação ao custo médio da Cesta Básica (%)	2,97	3,37	3,20	3,66	3,49	3,99	3,93	4,54	3,95	3,81	3,69	3,92	3,62	3,48	3,29	3,39	3,65	4,30	2,81	3,34	2,86	2,56	2,73	2,87
Varição em relação ao mês anterior	-	0,40	-0,17	0,46	-0,17	0,50	-0,06	0,61	-0,59	-0,14	-0,12	0,23	-0,30	-0,15	-0,10	0,10	0,26	0,46	-1,29	0,33	-0,48	-0,30	0,17	0,14
Varição em relação ao mês anterior (%)	9,85	13,44	-5,02	14,30	-4,63	14,48	-1,53	15,50	-12,99	-3,61	-3,13	6,29	-7,53	-4,08	-3,38	2,93	7,73	12,55	-31,46	18,81	-14,32	-10,50	6,60	5,10
Varição acumulada total (%)	-	13,44	7,74	23,14	17,44	34,44	32,38	52,90	33,04	28,24	24,32	32,03	22,09	17,11	10,80	14,05	22,86	38,29	-5,21	12,62	-3,51	-11,64	-7,94	-3,24
Varição acumulada anual (%)	-	-	-	-	-	-	-	-	-	-	-	-	-	-	-	-	-	-	-	-	-	-	-	-
Custo mínimo mensal	11,48	12,56	10,80	12,20	10,76	14,36	14,36	17,96	15,08	12,56	12,56	15,80	14,33	14,00	8,96	12,56	17,96	12,56	14,36	14,00	12,92	14,36	14,36	14,00
Varição em relação ao mês anterior	-	1,08	-1,76	1,40	-1,44	3,60	-	3,60	-2,88	-2,52	-	3,24	-1,48	-0,32	5,04	1,80	3,60	5,90	1,80	-0,36	-2,08	1,44	-0,36	
Varição em relação ao mês anterior (%)	-	9,40	-14,09	13,00	-11,80	33,44	-	25,06	-18,03	-16,71	-	25,79	-9,34	-2,26	58,99	10,38	34,31	25,06	10,06	14,31	-2,51	-7,71	11,14	2,51
Varição acumulada total (%)	-	9,40	-5,96	6,27	-6,27	25,07	25,07	36,42	33,34	30,81	30,81	34,05	32,57	30,31	21,92	21,92	24,72	31,62	41,92	25,07	21,94	12,53	25,07	21,94
Varição acumulada anual (%)	-	-	-	-	-	-	-	-	-	-	-	-	-	-	-	-	-	-	-	-	-	-	-	-
Diferença entre os custos médio e mínimo mensal	0,89	0,54	1,55	1,02	2,52	2,04	2,40	1,60	1,68	3,59	3,48	1,80	1,29	1,96	6,40	2,94	1,48	0,51	1,55	1,21	0,30	0,60	0,24	0,88
Diferença entre os custos médio e mínimo mensal (%)	-6,82	-4,12	-12,58	-7,71	-18,97	-12,44	-14,32	-8,19	-10,02	-21,98	-21,69	-10,22	-8,26	-12,26	-40,10	-18,96	-9,32	-3,76	-10,97	-7,78	-2,10	-4,44	-1,64	-5,89
Varição em relação ao mês anterior	-	-0,30	1,01	-0,53	1,50	-0,48	0,36	-0,80	0,08	1,86	-0,06	-1,68	-0,51	0,67	4,09	-3,06	-1,46	-0,97	-1,04	-0,39	-0,10	0,30	-0,36	0,64
Varição em relação ao mês anterior (%)	-	-35,71	182,78	-34,36	187,06	-19,05	17,63	-33,25	4,87	110,71	-1,69	-48,28	-28,33	51,63	206,75									



UNIVERSIDADE FEDERAL DO DELTA DO PARNAÍBA
Campus Ministro Reis Velloso
Coordenação do Curso de Ciências Econômicas
Índices da Cesta Básica do Litoral do Piauí - Luís Correia
Prof. MSc. Moacyr Ferraz do Lago. - responsável técnico



Varição acumulada total (%)	-	-	-	-	-	-2,62	-2,62	-2,62	1,82	1,82	1,82	11,12	11,12	11,12	18,67	13,34	13,34	13,34	13,34	13,34	13,34	13,34	13,34	13,34	13,34	20,01	17,79		
Varição acumulada anual (%)	-	-	-	-	-	-	-	-	-	-	-	9,13	9,13	9,13	16,55	11,31	11,31	11,31	11,31	11,31	11,31	11,31	11,31	11,31	11,31	11,31	5,88	3,92	
Custo em relação ao salário mínimo líquido (%)	7,02	7,02	7,02	7,02	7,02	6,83	6,83	6,83	7,15	7,15	7,15	7,80	7,80	7,80	8,33	7,95	7,95	7,95	7,95	7,95	7,95	7,95	7,95	7,95	7,95	8,42	8,27		
Varição em relação ao mês anterior (p.p.)	-	-	-	-	-	-0,18	-	-	0,31	-	-	0,65	-	-	0,53	-0,37	-	-	-	-	-	-	-	-	-	0,47	-0,16		
Varição em relação ao mês anterior (%)	-	-	-	-	-	-2,62	-	-	4,57	-	-	9,13	-	-	6,80	-4,50	-	-	-	-	-	-	-	-	-	5,88	-1,85		
Varição acumulada total (%)	-	-	-	-	-	-2,62	-2,62	-2,62	1,82	1,82	1,82	11,12	11,12	11,12	18,67	13,34	13,34	13,34	13,34	13,34	13,34	13,34	13,34	13,34	13,34	13,34	20,01	17,79	
Varição acumulada anual (%)	-	-	-	-	-	-	-	-	-	-	-	9,13	9,13	9,13	16,55	11,31	11,31	11,31	11,31	11,31	11,31	11,31	11,31	11,31	11,31	11,31	5,88	3,92	
Preço médio	11,25	11,25	11,25	11,25	11,25	10,95	10,95	10,95	11,65	11,65	11,65	12,50	12,50	12,50	13,35	12,75	12,75	12,75	12,75	12,75	12,75	12,75	12,75	12,75	12,75	13,50	13,25		
Varição em relação ao mês anterior	-	-	-	-	-	-0,30	-	-	0,50	-	-	1,05	-	-	0,85	-0,60	-	-	-	-	-	-	-	-	-	0,75	-0,25		
Varição em relação ao mês anterior (%)	-	-	-	-	-	-2,62	-	-	4,57	-	-	9,13	-	-	6,80	-4,50	-	-	-	-	-	-	-	-	-	5,88	-1,85		
Varição acumulada total (%)	-	-	-	-	-	-2,62	-2,62	-2,62	1,82	1,82	1,82	11,12	11,12	11,12	18,67	13,34	13,34	13,34	13,34	13,34	13,34	13,34	13,34	13,34	13,34	20,01	17,79		
Varição acumulada anual (%)	-	-	-	-	-	-	-	-	-	-	-	9,13	9,13	9,13	16,55	11,31	11,31	11,31	11,31	11,31	11,31	11,31	11,31	11,31	11,31	11,31	5,88	3,92	
Maior preço coletado	12,00	12,00	12,00	12,00	12,00	12,00	12,00	12,00	12,00	12,00	12,00	12,00	12,00	12,00	12,00	12,00	12,00	12,00	12,00	12,00	12,00	12,00	12,00	12,00	12,00	12,00	12,00	12,00	12,00
Menor preço coletado	10,49	10,49	10,49	10,49	10,49	9,90	9,90	9,90	10,90	10,90	10,90	10,90	10,90	10,90	10,90	10,90	10,90	10,90	10,90	10,90	10,90	10,90	10,90	10,90	10,90	10,90	10,90	10,90	10,90
Diferença entre o maior e o menor preço	1,51	1,51	1,51	1,51	1,51	2,10	2,10	2,10	1,10	1,10	1,10	1,10	1,10	1,10	1,10	1,10	1,10	1,10	1,10	1,10	1,10	1,10	1,10	1,10	1,10	1,10	1,10	1,10	
Diferença entre o maior e o menor preço (%)	14,39	14,39	14,39	14,39	14,39	21,21	21,21	21,21	10,09	10,09	10,09	10,09	10,09	10,09	8,25	8,25	8,25	8,25	8,25	8,25	8,25	8,25	8,25	8,25	8,25	8,25	7,28	3,93	
Varição em relação ao mês anterior	-	-	-	-	-	0,59	-	-	-1,00	-	-	-0,11	-	-	-0,70	1,20	-	-	-	-	-	-	-	-	-	-0,98	-0,50		
Varição em relação ao mês anterior (%)	-	-	-	-	-	39,07	-	-	-49,62	-	-	-10,00	-	-	-70,71	43,79	-	-	-	-	-	-	-	-	-	-32,21	-49,30		
Varição acumulada total (%)	-	-	-	-	-	39,07	39,07	39,07	-27,15	-27,15	-27,15	-27,15	-27,15	-27,15	-34,44	-34,44	-34,44	-34,44	-34,44	-34,44	-34,44	-34,44	-34,44	-34,44	-34,44	-34,44	-34,44	-34,44	
Varição acumulada anual (%)	-	-	-	-	-	39,07	39,07	39,07	-27,15	-27,15	-27,15	-27,15	-27,15	-27,15	-34,44	-34,44	-34,44	-34,44	-34,44	-34,44	-34,44	-34,44	-34,44	-34,44	-34,44	-34,44	-34,44	-34,44	-34,44
Diferença entre o preço médio e o menor preço	0,76	0,76	0,76	0,76	0,76	1,05	1,05	1,05	0,55	0,55	0,55	0,55	0,55	0,55	0,50	0,35	0,35	0,35	0,35	0,35	0,35	0,35	0,35	0,35	0,35	0,35	0,35	0,35	0,35
Diferença entre o preço médio e o menor preço (%)	7,20	7,20	7,20	7,20	7,20	10,61	10,61	10,61	5,05	5,05	5,05	5,05	5,05	5,05	4,13	4,13	4,13	4,13	4,13	4,13	4,13	4,13	4,13	4,13	4,13	4,13	4,13	4,13	4,13
Varição em relação ao mês anterior	-	-	-	-	-	0,39	-	-	-0,50	-	-	-0,50	-	-	-0,38	0,60	-	-	-	-	-	-	-	-	-	-0,24	-0,25		
Varição em relação ao mês anterior (%)	-	-	-	-	-	39,07	-	-	-49,62	-	-	-10,00	-	-	-70,71	43,79	-	-	-	-	-	-	-	-	-	-32,21	-49,30		
Varição acumulada total (%)	-	-	-	-	-	39,07	39,07	39,07	-27,15	-27,15	-27,15	-27,15	-27,15	-27,15	-34,44	-34,44	-34,44	-34,44	-34,44	-34,44	-34,44	-34,44	-34,44	-34,44	-34,44	-34,44	-34,44	-34,44	-34,44
Varição acumulada anual (%)	-	-	-	-	-	39,07	39,07	39,07	-27,15	-27,15	-27,15	-27,15	-27,15	-27,15	-34,44	-34,44	-34,44	-34,44	-34,44	-34,44	-34,44	-34,44	-34,44	-34,44	-34,44	-34,44	-34,44	-34,44	-34,44
CAFÉ EM PO	abr/20	mai/20	jun/20	jul/20	ago/20	set/20	out/20	nov/20	dez/20	jan/21	fev/21	mar/21	abr/21	mai/21	jun/21	jul/21	ago/21	set/21	out/21	nov/21	dez/21	jan/22	fev/22	mar/22					
Custo médio mensal	4,60	4,55	4,86	4,35	4,30	4,42	4,51	4,71	4,36	4,72	4,87	5,07	5,03	5,15	5,15	6,13	6,37	6,53	6,72	7,87	8,25	8,67	9,29	9,25					
Varição em relação ao mês anterior	-	-0,05	0,31	-0,51	-	0,12	0,09	0,20	-0,35	0,36	0,25	0,20	-0,04	0,12	0,00	0,98	0,24	0,16	0,19	1,15	0,38	0,42	0,62	0,62	-0,04				
Varição em relação ao mês anterior (%)	-	-1,04	6,82	-10,50	-1,10	2,88	1,99	4,39	-7,98	8,36	3,22	4,02	-0,79	2,39	0,08	18,94	3,92	2,51	2,94	17,08	4,83	5,09	7,15	7,15	-0,43				
Varição acumulada total (%)	-	-1,04	5,71	-5,39	-6,44	-3,74	-1,82	2,44	-5,22	2,70	6,01	10,27	9,40	12,02	12,10	33,34	38,56	42,04	46,22	71,20	79,47	88,61	102,10	102,10					
Varição acumulada anual (%)	-	-1,04	5,71	-5,39	-6,44	-3,74	-1,82	2,44	-5,22	2,70	6,01	10,27	9,40	12,02	12,10	33,34	38,56	42,04	46,22	71,20	79,47	88,61	102,10	102,10					
Custo em relação ao custo médio da Cesta Básica (%)	1,13	1,17	1,26	1,20	1,13	1,08	1,06	1,09	1,03	1,12	1,12	1,13	1,12	1,12	1,13	1,13	1,17	1,19	1,19	1,19	1,19	1,19	1,19	1,19	1,19	1,19	1,19	1,19	1,19
Varição em relação ao mês anterior	-	0,06	0,09	-0,06	-0,07	-0,05	-0,02	0,03	-0,07	0,09	0,00	0,01	0,04	-0,05	0,02	0,11	0,13	0,13	0,13	0,13	0,13	0,13	0,13	0,13	0,13	0,13	0,13	0,13	0,13
Varição em relação ao mês anterior (%)	-	5,37	7,61	-4,93	-6,11	-4,62	-1,73	3,26	-6,04	8,73	0,36	0,77	3,42	-3,90	0,99	18,36	9,57	-1,07	-7,63	26,03	-2,19	-0,52	5,78	5,78	2,71				
Varição acumulada total (%)	-	5,37	13,60	8,57	1,93	-2,62	-4,46	-1,35	-7,31	0,78	1,14	1,92	5,39	1,29	2,19	20,67	31,44	31,02	21,03	52,34	49,19	48,41	56,99	61,24					
Varição acumulada anual (%)	-	5,37	13,60	8,57	1,93	-2,62	-4,46	-1,35	-7,31	0,78	1,14	1,92	5,39	1,29	2,19	20,67	31,44	31,02	21,03	52,34	49,19	48,41	56,99	61,24					
Custo mínimo mensal	3,89	4,19	3,72	3,83	3,59	4,24	4,24	4,31	3,90	4,31	4,43	4,19	4,67	4,79	4,43	5,51	5,63	6,11	6,35	7,19	7,19	8,15	8,87	8,99					
Varição em relação ao mês anterior	-	0,30	-0,47	0,11	-0,24	0,55	-	0,17	-0,41	0,42	0,22	-0,24	0,48	0,12	-0,36	1,08	0,12	0,48	0,24	0,84	-	0,96	0,72	0,12					
Varição em relação ao mês anterior (%)	-	7,72	-11,17	2,90	-6,27	15,38	-	4,08	-9,49	10,46	2,79	-5,42	11,46	2,57	-7,52	28,39	2,18	8,53	3,93	13,23	-	13,36	8,96	1,35					
Varição acumulada total (%)	-	7,72	-4,32	-1,54	-7,71	6,49	6,49	10,81	0,51	10,81	13,89	7,72	20,07	23,15	13,89	41,67	46,76	57,10	63,28	84,88	84,88	109,58	128,09	131,18					
Varição acumulada anual (%)	-	7,72	-4,32	-1,54	-7,71	6,49	6,49	10,81	0,51	10,81	13,89	7,72	20,07	23,15	13,89	41,67	46,76	57,10	63,28	84,88	84,88	109,58	128,09	131,18					
Diferença entre os custos médio e mínimo mensal	0,71	0,36	1,14	0,52	0,71	0,28	0,37	0,40	0,46	0,42	0,44	0,48	0,48	0,36	0,72	0,62	0,74	0,42	0,37	0,68	0,37	0,62	0,42	0,16					
Diferença entre os custos médio e mínimo mensal (%)	-15,40	-7,92	-23,43	-11,96	-16,56	-6,42	-8,24	-8,50	-10,47	-8,73	-9,11	-17,36	-7,16	-6,99	-14,05	-10,12	-11,62	-6,43	-5,54	-8,69	-12,85	-6,00	-4,32	-2,81					
Varição em relação ao mês anterior	-	-0,35	0,78	-0,62	0,19	-0,43	0,09	0,03	0,06	-0,04	0,03	0,44	-0,52	-0,00	0,36	-0,10	0,12	-0,32	-0,05	0,31	0,38	-0,54	-0,10	-0,16					
Varição em relação ao mês anterior (%)	-	-99,15	216,11	-54,31	36,92	-60,11	30,99	7,53	19,00	-9,65	7,77	98,20	-59,09	-0,00	10,11	-24,36	19,35	-43,29	-11,43	82,80	55,88	-50,94	-19,23	-38,10					
Varição acumulada total (%)	-	-99,15	60,74	-26,55	0,57	-59,88	-49,46	-43,50	-35,39	-41,80	-37,29	24,30	-49,15	-49,15	2,16	32,43	4,52	-40,67	-49,46	-3,95	49,72	-26,55	-40,67	-63,27					
Varição acumulada anual (%)	-	-99,15	60,74	-26,55	0,57	-59,88	-49,46	-43,50	-35,39	-41,80	-37,29	24,30	-49,15	-49,15	2,16	32,43	4,52	-40,67	-49,46	-3,95	49,72	-26,55	-40,67	-63,27					
Custo em relação ao salário mínimo líquido (%)	0,44	0,44	0,46	0,42																									



UNIVERSIDADE FEDERAL DO DELTA DO PARNAÍBA
Campus Ministro Reis Velloso
Coordenação do Curso de Ciências Econômicas
Índices da Cesta Básica do Litoral do Piauí - Luís Correia
Prof. MSc. Moacyr Ferraz do Lago. - responsável técnico



Diferença entre o preço médio e o menor preço	0,59	0,30	0,95	0,93	0,59	0,24	0,31	0,33	0,38	0,34	0,37	0,73	0,30	0,30	0,60	0,52	0,62	0,35	0,31	0,57	0,88	0,93	0,35	0,22
Diferença entre o preço médio e o maior preço (%)	18,21	8,60	30,59	13,58	19,84	6,86	8,99	9,29	11,69	9,56	10,03	21,01	7,71	7,52	16,35	11,26	13,15	6,88	5,86	9,46	14,75	6,38	4,74	2,89
Varição em relação ao mês anterior	-	-0,29	0,63	-0,52	0,16	-0,36	0,07	0,02	0,05	-0,04	0,03	0,36	-0,43	0,00	0,30	-0,09	0,10	-0,27	-0,04	0,26	0,32	-0,45	-0,08	-0,13
Varição acumulada anual (%)	-	-49,15	216,11	-34,31	36,92	-60,11	30,99	7,53	19,00	-9,65	7,77	98,20	-59,09	0,00	101,11	-14,36	19,35	-43,24	-11,43	82,80	55,88	-50,94	-19,23	-38,10
Varição acumulada total (%)	-	-49,15	60,74	-26,50	0,57	-39,89	-47,46	-43,50	-15,59	-41,80	-37,28	24,30	-49,15	49,15	2,26	-12,43	4,52	-40,67	-47,46	3,95	19,72	-26,50	-40,67	-43,28
BALANÇA	abr/20	mai/20	jun/20	jul/20	ago/20	set/20	out/20	nov/20	dez/20	jan/21	fev/21	mar/21	abr/21	mai/21	jun/21	ago/21	set/21	out/21	nov/21	dez/21	jan/22	fev/22	mar/22	
Custo médio mensal	24,66	24,66	24,26	17,46	21,06	22,23	21,96	28,26	27,81	22,41	26,66	33,21	25,83	36,11	17,91	22,41	24,66	24,21	32,31	21,51	26,28	40,41	26,91	31,86
Varição em relação ao mês anterior	-	-	-0,41	-6,80	3,60	1,17	-0,27	6,30	-0,45	-5,40	2,25	8,50	-7,38	8,28	-16,20	4,50	2,25	-0,45	8,10	-10,80	4,77	14,13	-13,50	4,95
Varição em relação ao mês anterior (%)	-	-	-1,69	-28,02	20,62	5,36	-1,21	28,69	-1,59	-19,42	10,09	36,67	-22,22	32,06	-47,49	25,13	10,04	-1,82	33,46	-33,43	22,18	53,77	-33,41	18,39
Varição acumulada anual (%)	-	-	-1,69	-29,20	-14,60	-9,85	-10,95	14,60	12,77	-9,12	-	36,67	4,74	38,32	-27,37	-9,12	-	-1,82	31,02	-12,77	6,57	63,87	9,12	29,20
Varição acumulada anual (%)	-	-	-	-	-	-	-	-	-	-	10,09	48,19	15,26	52,21	-20,08	-	10,09	8,03	44,18	-4,02	27,27	-	-33,41	-21,16
Custo em relação ao custo médio da Cesta Básica (%)	5,99	6,34	6,28	4,83	5,33	5,41	5,25	6,56	6,55	5,30	5,67	7,39	5,99	7,43	3,94	4,89	5,68	5,38	6,44	4,62	5,26	7,66	5,04	6,25
Varição em relação ao mês anterior (p.p.)	-	0,40	-0,06	-1,45	0,70	-0,12	-0,16	1,41	-0,00	-1,25	0,37	1,73	-1,40	1,44	-3,49	0,96	0,78	-0,30	1,06	1,83	0,63	2,40	-2,62	1,11
Varição em relação ao mês anterior (%)	-	6,69	-0,92	-23,14	19,51	-2,14	-4,62	27,35	-0,07	-19,14	6,99	30,46	-18,91	21,95	-47,01	24,30	16,03	-5,36	19,75	28,34	11,99	45,56	-16,26	22,13
Varição acumulada anual (%)	-	6,69	5,72	-18,74	-6,95	-8,95	-13,34	10,37	10,30	-10,81	-4,58	24,48	0,91	25,09	-33,72	17,61	4,42	-9,43	8,46	32,28	-14,90	28,96	-15,22	3,54
Varição acumulada anual (%)	-	-	-	-	-	-	-	-	-	-	6,99	39,58	13,15	40,25	-25,68	-7,62	7,29	1,55	21,61	-12,45	-0,66	-	-39,26	-19,71
Custo mínimo mensal	22,41	22,41	20,61	17,01	19,71	19,71	19,71	26,01	19,71	17,91	22,41	31,41	22,41	32,31	17,91	21,51	22,41	26,01	31,01	23,31	38,61	17,91	27,81	27,81
Varição em relação ao mês anterior	-	-	-1,80	-3,60	2,70	-	-	6,30	-6,30	-1,80	4,50	9,00	-9,00	9,00	-14,40	3,60	0,90	-	3,60	-8,10	5,40	15,30	-20,70	9,90
Varição em relação ao mês anterior (%)	-	-	-8,03	-17,47	15,87	-	-	31,96	-24,22	-9,13	25,13	40,16	-28,65	44,18	-44,37	20,10	4,18	-	16,06	-31,14	30,13	63,64	-53,61	55,28
Varição acumulada anual (%)	-	-	-8,03	-24,10	-12,05	-12,05	-12,05	16,06	-12,05	-20,08	-	40,16	-	44,18	-20,08	-4,02	-	-	16,06	-20,08	4,02	72,29	-20,08	24,10
Varição acumulada anual (%)	-	-	-	-	-	-	-	-	-	-	25,13	75,38	25,13	80,40	-	20,10	25,13	45,23	45,23	30,13	55,61	-33,61	-27,97	-27,97
Diferença entre os custos médio e mínimo mensal	2,25	2,25	3,65	0,45	1,35	2,52	2,25	8,30	8,30	4,50	4,25	1,80	1,62	1,80	0,90	0,90	1,25	1,80	6,30	3,60	2,97	1,80	9,90	4,05
Diferença entre os custos médio e mínimo mensal (%)	-9,12	-9,12	-15,03	-2,58	-6,41	-11,34	-10,25	-7,96	-29,13	-10,08	-9,12	-5,62	-13,28	-5,28	-	-4,02	-9,12	-7,43	-19,50	-36,74	-11,30	-4,95	-13,44	-12,71
Varição em relação ao mês anterior	-	-	1,40	-3,20	0,90	1,17	-0,27	-	5,85	-3,60	-2,25	-0,45	-1,62	-1,62	-1,80	0,90	1,35	-0,45	4,50	-2,70	-0,63	-1,17	7,20	-4,95
Varição em relação ao mês anterior (%)	-	-	62,00	-87,65	200,00	86,67	-20,71	-	260,00	-44,44	-50,00	-20,00	90,00	-47,37	-100,00	-	150,00	-20,00	250,00	-42,86	-17,50	-19,39	400,00	-55,00
Varição acumulada total (%)	-	-	62,00	-80,00	-40,00	12,00	-	-	260,00	100,00	-	-20,00	90,00	-20,00	-100,00	-	150,00	100,00	600,00	300,00	230,00	100,00	900,00	350,00
Varição acumulada anual (%)	-	-	-	-	-	-	-	-	-	-	-50,00	-60,00	-24,00	-60,00	-100,00	-	150,00	100,00	600,00	300,00	230,00	-	900,00	125,00
Custo em relação ao salário mínimo (%)	2,36	2,36	2,32	1,67	2,02	2,13	2,10	2,70	2,66	2,14	2,36	3,18	2,47	3,26	1,71	2,14	2,36	2,32	3,09	2,06	2,51	3,87	2,58	3,05
Varição em relação ao mês anterior (p.p.)	-	-	-0,04	-0,65	0,34	0,11	-0,03	0,60	-0,04	-0,52	0,22	0,82	-0,71	0,79	-1,55	0,43	0,22	-0,04	0,78	-1,03	0,46	1,35	-1,29	0,47
Varição em relação ao mês anterior (%)	-	-	-1,69	-28,02	20,62	5,36	-1,21	28,69	-1,59	-19,42	10,09	36,67	-22,22	32,06	-47,49	25,13	10,04	-1,82	33,46	-33,43	22,18	53,77	-33,41	18,39
Varição acumulada anual (%)	-	-	-1,69	-29,20	-14,60	-9,85	-10,95	14,60	12,77	-9,12	-	36,67	4,74	38,32	-27,37	-9,12	-	-1,82	31,02	-12,77	6,57	63,87	9,12	29,20
Varição acumulada anual (%)	-	-	-	-	-	-	-	-	-	-	10,09	48,19	15,26	52,21	-20,08	-	10,09	8,03	44,18	-4,02	27,27	-	-33,41	-21,16
Custo em relação ao salário mínimo líquido (%)	2,57	2,57	2,52	1,82	2,19	2,31	2,28	2,94	2,89	2,13	2,37	3,45	2,69	3,35	1,86	2,34	2,57	2,52	3,36	2,24	2,73	4,20	2,80	3,11
Varição em relação ao mês anterior (p.p.)	-	-	-0,04	-0,71	0,37	0,22	-0,03	0,66	-0,05	-0,56	0,23	0,89	-0,77	0,86	-1,69	0,47	0,23	-0,05	0,84	-1,12	0,50	1,47	-1,40	0,41
Varição em relação ao mês anterior (%)	-	-	-1,69	-28,02	20,62	5,36	-1,21	28,69	-1,59	-19,42	10,09	36,67	-22,22	32,06	-47,49	25,13	10,04	-1,82	33,46	-33,43	22,18	53,77	-33,41	18,39
Varição acumulada total (%)	-	-	-1,69	-29,20	-14,60	-9,85	-10,95	14,60	12,77	-9,12	-	36,67	4,74	38,32	-27,37	-9,12	-	-1,82	31,02	-12,77	6,57	63,87	9,12	29,20
Varição acumulada anual (%)	-	-	-	-	-	-	-	-	-	-	10,09	48,19	15,26	52,21	-20,08	-	10,09	8,03	44,18	-4,02	27,27	-	-33,41	-21,16
Preço médio	2,74	2,74	2,70	1,94	2,34	2,47	2,44	3,09	3,09	2,14	2,34	3,69	2,87	3,74	1,99	2,49	2,74	2,69	3,59	2,39	2,92	4,49	2,99	3,54
Varição em relação ao mês anterior	-	-	-0,04	-0,76	0,40	0,13	-0,03	0,70	-0,05	-0,60	0,25	0,95	-0,92	0,92	-1,80	0,50	0,23	-0,05	0,90	-1,20	0,53	1,59	-1,50	0,55
Varição em relação ao mês anterior (%)	-	-	-1,69	-28,02	20,62	5,36	-1,21	28,69	-1,59	-19,42	10,09	36,67	-22,22	32,06	-47,49	25,13	10,04	-1,82	33,46	-33,43	22,18	53,77	-33,41	18,39
Varição acumulada total (%)	-	-	-1,69	-29,20	-14,60	-9,85	-10,95	14,60	12,77	-9,12	-	36,67	4,74	38,32	-27,37	-9,12	-	-1,82	31,02	-12,77	6,57	63,87	9,12	29,20
Varição acumulada anual (%)	-	-	-	-	-	-	-	-	-	-	10,09	48,19	15,26	52,21	-20,08	-	10,09	8,03	44,18	-4,02	27,27	-	-33,41	-21,16
Preço médio	2,74	2,74	2,70	1,94	2,34	2,47	2,44	3,09	3,09	2,14	2,34	3,69	2,87	3,74	1,99	2,49	2,74	2,69	3,59	2,39	2,92	4,49	2,99	3,54
Varição em relação ao mês anterior	-	-	-0,04	-0,76	0,40	0,13	-0,03	0,70	-0,05	-0,60	0,25	0,95	-0,92	0,92	-1,80	0,50	0,23	-0,05	0,90	-1,20	0,53	1,59	-1,50	0,55
Varição em relação ao mês anterior (%)	-	-	-1,69	-28,02	20,62	5,36	-1,21	28,69	-1,59	-19,42	10,09	36,67	-22,22	32,06	-47,49	25,13	10,04	-1,82	33,46	-33,43	22,18	53,77	-33,41	18,39
Varição acumulada total (%)	-	-	-1,69	-29,20	-14,60	-9,85	-10,95	14,60	12,77	-9,12	-	36,67	4,74	38,32	-27,37	-9,12	-	-1,82	31,02	-12,77	6,57	63,87	9,12	29,20
Varição acumulada anual (%)	-	-	-	-	-	-	-	-	-	-	10,09	48,19	15,26	52,21	-20,08	-	10,09	8,03	44,18	-4,02	27,27	-	-33,41	-21,16
Preço médio	2,74	2,74	2,70	1,94	2,34	2,47	2,44	3,09	3,09	2,14	2,34	3,												



UNIVERSIDADE FEDERAL DO DELTA DO PARNAÍBA
Campus Ministro Reis Velloso
Coordenação do Curso de Ciências Econômicas
Índices da Cesta Básica do Litoral do Piauí - Luís Correia
Prof. MSc. Moacyr Ferraz do Lago. - responsável técnico



		-2,45	-11,84	-2,45	-2,45	-2,45	-4,08	-2,45	17,96	13,88	13,88	13,88	20,41	30,20	34,28	42,45	38,37	34,28	42,45	58,77	58,77	57,14	66,94	54,69
Varição acumulada total (%)	-	-2,45	-11,84	-2,45	-2,45	-2,45	-4,08	-2,45	17,96	13,88	13,88	13,88	20,41	30,20	34,28	42,45	38,37	34,28	42,45	58,77	58,77	57,14	66,94	54,69
Varição acumulada anual (%)	-	-2,45	-11,84	-2,45	-2,45	-2,45	-4,08	-2,45	17,96	13,88	13,88	13,88	20,41	30,20	34,28	42,45	38,37	34,28	42,45	58,77	58,77	57,14	66,94	54,69
Diferença entre os custos médio e mínimo mensal	0,66	0,81	0,96	0,25	0,50	0,60	0,65	0,95	0,20	0,15	0,31	0,53	0,35	0,48	0,90	0,45	0,60	0,90	0,66	0,25	0,13	0,29	0,08	0,70
Diferença entre os custos médio e mínimo mensal (%)	-8,24	-10,15	-12,90	-2,05	-6,52	-7,72	-8,44	-11,70	-1,20	-1,76	-3,54	-5,98	-3,80	-4,73	-8,36	-4,22	-5,57	-8,36	-5,93	-1,27	-1,27	-2,45	-0,67	-5,82
Varição em relação ao mês anterior	-	0,25	0,15	-0,41	0,30	0,20	0,05	0,30	-0,80	-0,00	0,26	0,23	-0,18	0,12	0,72	-0,45	0,15	0,30	-0,24	-0,51	-	0,74	-0,21	0,62
Varição em relação ao mês anterior (%)	-	22,73	18,52	-89,37	233,33	20,00	8,33	46,15	-89,21	-0,00	105,00	73,17	-28,27	19,71	89,47	-30,00	33,33	30,00	-26,67	-77,27	-	93,33	-71,55	75,12
Varição acumulada total (%)	-	-2,45	-11,84	-2,45	-2,45	-2,45	-4,08	-2,45	17,96	13,88	13,88	13,88	20,41	30,20	34,28	42,45	38,37	34,28	42,45	58,77	58,77	57,14	66,94	54,69
Varição acumulada anual (%)	-	-2,45	-11,84	-2,45	-2,45	-2,45	-4,08	-2,45	17,96	13,88	13,88	13,88	20,41	30,20	34,28	42,45	38,37	34,28	42,45	58,77	58,77	57,14	66,94	54,69
Custo em relação ao salário mínimo (%)	0,77	0,76	0,71	0,70	0,73	0,74	0,74	0,78	0,69	0,82	0,83	0,85	0,88	0,96	1,03	1,09	1,03	1,03	1,07	1,13	1,13	1,13	1,18	1,18
Varição em relação ao mês anterior (p.p.)	-	-0,00	-0,03	-0,01	0,03	0,01	-0,01	0,09	0,07	-0,03	0,02	0,02	0,03	0,08	0,07	0,01	-0,01	-	0,03	0,07	-	0,00	0,05	-0,03
Varição em relação ao mês anterior (%)	-	-0,37	-6,77	-1,61	4,78	1,30	-0,90	5,65	8,62	-3,40	1,85	2,59	3,39	9,18	7,22	1,39	-1,37	-	3,39	6,20	-	0,17	4,33	-2,27
Varição acumulada total (%)	-	-0,37	-7,11	-8,61	-4,29	-2,99	-3,87	1,38	10,12	6,37	8,39	11,15	14,86	25,41	34,46	36,39	34,46	34,46	38,96	47,57	47,57	47,82	54,22	50,72
Varição acumulada anual (%)	-	-0,37	-7,11	-8,61	-4,29	-2,99	-3,87	1,38	10,12	6,37	8,39	11,15	14,86	25,41	34,46	36,39	34,46	34,46	38,96	47,57	47,57	47,82	54,22	50,72
Custo em relação ao salário mínimo líquido (%)	0,83	0,83	0,77	0,76	0,80	0,81	0,80	0,89	0,92	0,89	0,90	0,93	0,96	1,09	1,12	1,18	1,12	1,12	1,16	1,23	1,23	1,23	1,28	1,28
Varição em relação ao mês anterior (p.p.)	-	-0,00	-0,06	-0,01	0,09	0,01	-0,01	0,09	0,07	-0,03	0,02	0,02	0,03	0,09	0,08	0,02	-0,02	-	0,04	0,07	-	0,00	0,05	-0,03
Varição em relação ao mês anterior (%)	-	-0,37	-6,77	-1,61	4,78	1,30	-0,90	5,65	8,62	-3,40	1,85	2,59	3,39	9,18	7,22	1,39	-1,37	-	3,39	6,20	-	0,17	4,33	-2,27
Varição acumulada total (%)	-	-0,37	-7,11	-8,61	-4,29	-2,99	-3,87	1,38	10,12	6,37	8,39	11,15	14,86	25,41	34,46	36,39	34,46	34,46	38,96	47,57	47,57	47,82	54,22	50,72
Varição acumulada anual (%)	-	-0,37	-7,11	-8,61	-4,29	-2,99	-3,87	1,38	10,12	6,37	8,39	11,15	14,86	25,41	34,46	36,39	34,46	34,46	38,96	47,57	47,57	47,82	54,22	50,72
Preço médio	2,67	2,66	2,48	2,44	2,56	2,59	2,57	2,71	2,99	2,89	2,89	2,97	3,07	3,35	3,59	3,69	3,59	3,59	3,71	3,94	3,94	3,95	4,12	4,02
Varição em relação ao mês anterior	-	-0,01	-0,18	-0,04	0,12	0,03	-0,02	0,14	0,23	0,10	0,05	0,08	0,10	0,28	0,24	0,05	-0,05	-	0,12	0,23	-	0,01	0,17	-0,09
Varição em relação ao mês anterior (%)	-	-0,37	-6,77	-1,61	4,78	1,30	-0,90	5,65	8,62	-3,40	1,85	2,59	3,39	9,18	7,22	1,39	-1,37	-	3,39	6,20	-	0,17	4,33	-2,27
Varição acumulada total (%)	-	-0,37	-7,11	-8,61	-4,29	-2,99	-3,87	1,38	10,12	6,37	8,39	11,15	14,86	25,41	34,46	36,39	34,46	34,46	38,96	47,57	47,57	47,82	54,22	50,72
Varição acumulada anual (%)	-	-0,37	-7,11	-8,61	-4,29	-2,99	-3,87	1,38	10,12	6,37	8,39	11,15	14,86	25,41	34,46	36,39	34,46	34,46	38,96	47,57	47,57	47,82	54,22	50,72
Preço maior	2,89	2,89	2,80	2,89	2,69	2,69	2,69	2,89	2,89	2,89	2,89	2,89	2,89	3,10	3,10	3,10	3,10	3,10	3,10	3,10	3,10	3,10	3,10	3,10
Varição em relação ao mês anterior	-	0,00	-0,31	0,10	-0,20	-0,20	-0,20	0,20	0,00	0,00	0,00	0,00	0,00	0,21	0,21	0,21	0,21	0,21	0,21	0,21	0,21	0,21	0,21	0,21
Varição em relação ao mês anterior (%)	-	0,00	-10,73	3,46	-7,27	-7,27	-7,27	7,27	0,00	0,00	0,00	0,00	0,00	6,35	6,35	6,35	6,35	6,35	6,35	6,35	6,35	6,35	6,35	6,35
Varição acumulada total (%)	-	-0,37	-7,11	-8,61	-4,29	-2,99	-3,87	1,38	10,12	6,37	8,39	11,15	14,86	25,41	34,46	36,39	34,46	34,46	38,96	47,57	47,57	47,82	54,22	50,72
Varição acumulada anual (%)	-	-0,37	-7,11	-8,61	-4,29	-2,99	-3,87	1,38	10,12	6,37	8,39	11,15	14,86	25,41	34,46	36,39	34,46	34,46	38,96	47,57	47,57	47,82	54,22	50,72
Preço menor	2,45	2,39	2,16	2,39	2,39	2,39	2,39	2,39	2,39	2,39	2,39	2,39	2,39	2,39	2,39	2,39	2,39	2,39	2,39	2,39	2,39	2,39	2,39	2,39
Varição em relação ao mês anterior	-	-0,24	-10,14	0,00	0,00	0,00	0,00	0,00	0,00	0,00	0,00	0,00	0,00	0,00	0,00	0,00	0,00	0,00	0,00	0,00	0,00	0,00	0,00	0,00
Varição em relação ao mês anterior (%)	-	-9,79	-45,11	0,00	0,00	0,00	0,00	0,00	0,00	0,00	0,00	0,00	0,00	0,00	0,00	0,00	0,00	0,00	0,00	0,00	0,00	0,00	0,00	0,00
Varição acumulada total (%)	-	-0,37	-7,11	-8,61	-4,29	-2,99	-3,87	1,38	10,12	6,37	8,39	11,15	14,86	25,41	34,46	36,39	34,46	34,46	38,96	47,57	47,57	47,82	54,22	50,72
Varição acumulada anual (%)	-	-0,37	-7,11	-8,61	-4,29	-2,99	-3,87	1,38	10,12	6,37	8,39	11,15	14,86	25,41	34,46	36,39	34,46	34,46	38,96	47,57	47,57	47,82	54,22	50,72
Preço médio	2,67	2,66	2,48	2,44	2,56	2,59	2,57	2,71	2,99	2,89	2,89	2,97	3,07	3,35	3,59	3,69	3,59	3,59	3,71	3,94	3,94	3,95	4,12	4,02
Varição em relação ao mês anterior	-	-0,01	-0,18	-0,04	0,12	0,03	-0,02	0,14	0,23	0,10	0,05	0,08	0,10	0,28	0,24	0,05	-0,05	-	0,12	0,23	-	0,01	0,17	-0,09
Varição em relação ao mês anterior (%)	-	-0,37	-6,77	-1,61	4,78	1,30	-0,90	5,65	8,62	-3,40	1,85	2,59	3,39	9,18	7,22	1,39	-1,37	-	3,39	6,20	-	0,17	4,33	-2,27
Varição acumulada total (%)	-	-0,37	-7,11	-8,61	-4,29	-2,99	-3,87	1,38	10,12	6,37	8,39	11,15	14,86	25,41	34,46	36,39	34,46	34,46	38,96	47,57	47,57	47,82	54,22	50,72
Varição acumulada anual (%)	-	-0,37	-7,11	-8,61	-4,29	-2,99	-3,87	1,38	10,12	6,37	8,39	11,15	14,86	25,41	34,46	36,39	34,46	34,46	38,96	47,57	47,57	47,82	54,22	50,72
Preço maior	2,89	2,89	2,80	2,89	2,69	2,69	2,69	2,89	2,89	2,89	2,89	2,89	2,89	3,10	3,10	3,10	3,10	3,10	3,10	3,10	3,10	3,10	3,10	3,10
Varição em relação ao mês anterior	-	0,00	-0,31	0,10	-0,20	-0,20	-0,20	0,20	0,00	0,00	0,00	0,00	0,00	0,21	0,21	0,21	0,21	0,21	0,21	0,21	0,21	0,21	0,21	0,21
Varição em relação ao mês anterior (%)	-	0,00	-10,73	3,46	-7,27	-7,27	-7,27	7,27	0,00	0,00	0,00	0,00	0,00	6,35	6,35	6,35	6,35	6,35	6,35	6,35	6,35	6,35	6,35	6,35
Varição acumulada total (%)	-	-0,37	-7,11	-8,61	-4,29	-2,99	-3,87	1,38	10,12	6,37	8,39	11,15	14,86	25,41	34,46	36,39	34,46	34,46	38,96	47,57	47,57	47,82	54,22	50,72
Varição acumulada anual (%)	-	-0,37	-7,11	-8,61	-4,29	-2,99	-3,87	1,38	10,12	6,37	8,39	11,15	14,86	25,41	34,46	36,39	34,46	34,46	38,96	47,57	47,57	47,82	54,22	50,72
Preço menor	2,45	2,39	2,16	2,39	2,39	2,39	2,39	2,39	2,39	2,39	2,39	2,39	2,39	2,39	2,39	2,39	2,39	2,39	2,39	2,39	2,39	2,39	2,39	2,39
Varição em relação ao mês anterior	-	-0,24	-10,14	0,00	0,00	0,00	0,00	0,00	0,00	0,00	0,00	0,00	0,00	0,00	0,00	0,00	0,00	0,00	0,00	0,00	0,00	0,00	0,00	0,00
Varição em relação ao mês anterior (%)	-	-9,79	-45,11	0,00	0,0																			



UNIVERSIDADE FEDERAL DO DELTA DO PARNAÍBA
Campus Ministro Reis Velloso
Coordenação do Curso de Ciências Econômicas
Índices da Cesta Básica do Litoral do Piauí - Luís Correia
Prof. MSc. Moacyr Ferraz do Lago. - responsável técnico



Varição em relação ao mês anterior (%)	-	-6,00	-5,82	10,16	26,34	24,97	17,85	-3,27	-0,68	-1,17	-1,27	0,64	2,76	-1,86	3,37	-0,82	1,87	10,11	-1,94	-2,45	13,68	12,38		
Varição acumulada total (%)	-	-6,00	-11,47	-2,47	23,22	33,98	81,47	71,91	70,75	67,04	64,92	65,98	70,57	67,39	73,04	69,16	71,63	70,22	73,39	90,93	87,22	82,64	107,62	133,73
Varição acumulada anual (%)	-	-	-	-	-	-	-	-	-	-	-1,27	-0,63	2,11	0,21	3,39	1,27	2,73	1,90	3,80	14,30	12,08	-	13,68	27,98
Menor preço coletado	4,99	4,49	4,33	4,99	5,99	7,99	9,79	8,99	8,29	8,29	7,99	7,99	8,29	8,19	8,49	7,99	8,29	8,09	8,19	9,49	8,99	8,79	10,99	11,69
Menor preço coletado	4,39	4,29	4,12	4,49	5,60	6,44	6,98	7,69	7,99	7,49	7,49	7,59	7,99	7,49	7,49	7,49	7,49	7,49	7,49	8,59	8,29	8,45	9,29	10,79
Diferença entre o maior e o menor preço	0,60	0,30	0,21	0,50	0,39	1,55	2,81	1,30	0,30	0,80	0,50	0,40	0,30	0,70	1,00	0,70	0,80	0,90	0,90	0,70	0,39	1,70	0,90	0,90
Diferença entre o maior e o menor preço (%)	13,67	7,16	5,10	11,18	6,02	24,07	40,26	16,91	3,70	10,68	6,68	5,27	15,81	9,35	16,46	-	5,07	2,53	3,80	10,98	8,44	4,02	18,30	8,34
Varição em relação ao mês anterior	-	-0,30	-0,09	0,29	-0,16	1,21	1,26	-1,51	-1,00	0,50	-0,30	-0,10	0,80	-0,50	0,50	-1,20	0,40	-0,20	0,10	0,60	-0,20	-0,36	1,16	-0,80
Varição em relação ao mês anterior (%)	-	-50,00	-30,00	138,10	-33,00	355,88	81,29	-53,74	-76,92	166,67	-37,50	-20,00	200,00	-41,67	71,43	-100,00	-	-50,00	50,00	200,00	-22,22	-11,43	400,00	-47,06
Varição acumulada total (%)	0	-50,00	-65,00	-16,67	-43,33	138,33	368,33	116,67	-50,00	33,33	-16,67	-33,33	100,00	16,67	100,00	-100,00	-	-50,00	-25,00	125,00	75,00	-15,00	325,00	125,00
Varição acumulada anual (%)	-	-	-	-	-	-	-	-	-	-	-37,50	-50,00	50,00	-12,50	50,00	-100,00	-	-50,00	-25,00	125,00	75,00	-	400,00	164,71
Diferença entre o preço médio e o menor preço	0,33	0,25	0,06	0,12	0,17	0,83	1,59	0,43	0,08	0,40	0,30	0,25	0,47	0,42	0,88	-	0,22	0,15	0,30	0,43	0,55	0,18	0,52	0,25
Diferença entre o preço médio e o menor preço (%)	7,59	5,97	1,50	2,60	3,01	32,94	22,80	5,59	0,94	5,34	4,01	3,29	6,15	5,56	11,12	-	2,75	1,90	3,80	4,99	6,67	2,09	5,56	2,12
Varição em relação ao mês anterior	-	-0,08	-0,19	0,08	0,05	0,66	0,78	-1,18	-0,38	0,32	-0,10	-0,03	0,22	-0,05	0,47	-0,88	0,22	-0,07	0,15	0,13	0,13	-0,38	0,34	-0,27
Varição em relação ao mês anterior (%)	-	-25,00	-75,13	89,19	43,71	390,30	91,00	-72,98	-83,56	83,13	-25,00	-16,67	86,67	-10,71	112,00	-100,00	-	-30,77	200,00	62,78	29,18	-66,07	292,45	-11,61
Varição acumulada total (%)	-	-25,00	-81,50	-65,00	-49,00	150,00	377,50	29,00	-77,50	20,00	-10,00	-25,00	40,00	25,00	165,00	-100,00	-	-30,77	38,46	97,69	135,38	-18,46	138,46	15,38
Varição acumulada anual (%)	-	-	-	-	-	-	-	-	-	-	-25,00	-37,50	16,67	4,17	120,83	-100,00	-	-30,77	38,46	97,69	135,38	-	292,45	41,31
MANTEIGA	abr/20	mai/20	jun/20	jul/20	ago/20	set/20	out/20	nov/20	dez/20	jan/21	fev/21	mar/21	abr/21	mai/21	jun/21	jul/21	ago/21	set/21	out/21	nov/21	dez/21	jan/22	fev/22	mar/22
Custo médio mensal	31,28	30,47	30,38	29,76	28,69	29,41	31,14	32,84	32,97	34,53	34,16	32,81	32,56	26,09	29,77	28,81	26,64	30,10	26,72	32,46	31,54	27,37	32,82	28,87
Varição em relação ao mês anterior	-	-0,81	-0,09	-0,62	-1,08	0,72	1,73	1,70	0,14	1,56	-0,37	-1,33	-0,25	-6,47	3,67	-0,95	-2,47	3,46	-3,38	5,74	-0,92	-4,17	5,45	-3,95
Varição em relação ao mês anterior (%)	-	-2,59	-0,29	-2,03	-3,61	2,53	5,87	5,46	0,42	4,72	-1,08	-3,94	-0,76	-19,86	14,07	-3,21	-7,54	12,99	-11,23	21,49	-2,85	-13,22	19,93	-12,03
Varição acumulada total (%)	-	-2,59	-2,87	-4,49	-8,28	-5,96	-0,45	4,99	5,43	10,40	9,21	4,91	4,11	-16,57	-4,83	-7,88	-14,83	-1,77	-14,57	3,79	0,83	-12,50	4,93	-7,69
Custo em relação ao custo médio da Cesta Básica (%)	7,53	7,83	7,86	8,23	7,53	7,16	7,30	7,62	7,77	8,16	7,85	7,30	7,56	5,68	6,54	6,29	6,13	6,69	-12,64	4,99	-6,57	-19,93	19,93	5,50
Varição em relação ao mês anterior (p.p.)	-	0,30	0,09	0,36	-0,70	-0,37	0,14	0,32	0,15	0,39	-0,31	-0,55	-0,25	-1,87	0,86	-0,25	-0,16	0,55	-2,16	1,64	-0,65	-1,13	0,95	-0,57
Varição em relação ao mês anterior (%)	-	3,93	0,40	4,61	-8,49	-4,95	2,00	4,37	1,98	5,08	-3,82	-6,90	3,44	-24,78	13,12	-3,89	-2,51	9,04	-20,35	30,78	-9,36	-17,86	18,39	-9,26
Varição acumulada total (%)	-	3,93	4,40	9,21	-0,07	-5,01	-3,11	1,12	3,11	8,35	4,21	-3,03	0,30	-24,55	-11,25	-16,48	-18,58	-11,22	-29,28	-7,51	-16,17	-31,14	-18,48	-26,02
Varição acumulada anual (%)	-	-	-	-	-	-	-	-	-	-	-3,82	-10,50	-7,42	-30,37	-19,84	-22,92	-24,85	-18,06	-34,73	-14,64	-22,63	-	18,39	7,43
Custo mínimo mensal	28,13	28,13	26,48	28,49	26,99	25,94	25,94	31,49	26,99	30,44	30,44	30,29	28,49	22,35	22,19	22,19	18,99	23,93	17,94	26,99	23,18	29,85	22,34	-
Varição em relação ao mês anterior	-	-	-1,65	2,01	-1,50	-1,05	-	5,55	-4,50	3,75	-	-0,15	-1,80	-6,13	-0,17	-	-7,20	9,00	-0,06	-6,39	4,45	-1,81	6,68	-7,52
Varição em relação ao mês anterior (%)	-	-	-5,87	7,59	-5,27	-3,89	-	21,40	-18,29	12,48	-	-0,49	-5,94	-22,34	-0,74	-	-24,45	60,06	-0,25	-24,71	15,89	-14,12	28,80	-25,28
Varição acumulada total (%)	-	-	-5,87	1,18	-4,03	-7,79	-7,79	11,90	-4,03	8,21	-	-0,99	-6,47	-26,56	-27,11	-27,11	-30,76	-23,19	-21,39	-42,39	-11,34	-28,80	-1,62	-
Diferença entre os custos médio e mínimo mensal	3,15	2,34	3,90	1,28	1,70	3,48	5,20	1,35	5,99	4,09	3,72	2,53	4,08	3,74	7,08	6,63	6,11	2,79	14,93	4,55	4,39	2,97	6,34	-
Diferença entre os custos médio e mínimo mensal (%)	-10,07	-7,68	-12,85	-4,28	-5,93	-11,82	-16,70	-4,11	-18,16	-11,85	-10,89	-7,20	-12,52	-14,34	-25,47	-33,00	-43,74	-20,31	-10,43	-45,98	-14,43	-15,31	-9,04	-22,64
Varição em relação ao mês anterior	-	-0,81	1,56	-1,63	0,43	1,78	1,73	-1,85	4,64	-1,90	-0,37	-1,20	1,55	-0,33	3,89	-0,95	5,03	-5,34	-3,32	12,13	-10,38	-0,36	-1,22	3,57
Varição em relação ao mês anterior (%)	-	-25,71	66,77	-67,33	33,33	104,41	49,64	-74,04	343,52	-11,65	-9,07	-12,13	61,39	-8,16	102,54	-12,60	75,89	-47,54	-54,31	434,47	-69,51	-7,91	-29,18	120,77
Varição acumulada total (%)	-	-25,71	23,90	-59,52	-46,03	10,32	65,09	-57,14	90,09	29,93	18,14	-19,84	29,37	18,62	140,65	110,33	269,94	94,06	-11,34	373,84	44,45	33,02	-5,79	107,42
Varição acumulada anual (%)	-	-	-	-	-	-	-	-	-	-	-9,07	-16,50	-4,43	-8,55	85,22	61,88	184,73	49,36	-11,77	264,69	11,18	-	29,18	35,97
Custo em relação ao salário mínimo (%)	2,99	2,92	2,91	3,05	3,74	3,81	2,98	3,14	3,16	3,30	3,27	3,14	3,12	2,50	2,85	2,78	2,58	2,88	2,56	3,11	3,02	3,62	3,14	2,76
Varição em relação ao mês anterior (p.p.)	-	-0,08	-0,01	-0,06	-0,10	0,07	0,17	0,16	0,01	0,15	-0,08	-0,13	-0,02	-0,62	0,35	-0,07	-0,21	0,33	-0,32	0,55	-0,09	-0,40	0,52	-0,18
Varição em relação ao mês anterior (%)	-	-2,59	-0,29	-2,03	-3,61	2,53	5,87	5,46	0,42	4,72	-1,08	-3,94	-0,76	-19,86	14,07	-3,21	-7,54	12,99	-11,23	21,49	-2,85	-13,22	19,93	-12,03
Varição acumulada total (%)	-	-2,59	-2,87	-4,49	-8,28	-5,96	-0,45	4,99	5,43	10,40	9,21	4,91	4,11	-16,57	-4,83	-7,88	-14,83	-1,77	-14,57	3,79	0,83	-12,50	4,93	-7,69
Varição acumulada anual (%)	-	-	-	-	-	-	-	-	-	-	-1,08	-4,97	-5,70	-24,43	-13,79	-16,56	-22,85	-12,83	-22,62	-5,99	-6,67	-	19,93	5,50
Custo em relação ao salário mínimo líquido (%)	3,25	3,17	3,16	3,10	2,98	3,06	3,24	3,42	3,43	3,59	3,50	3,41	3,39	2,71	3,10	3,00	2,77	3,13	2,78	3,38	3,28	2,85	3,41	3,00
Varição em relação ao mês anterior (p.p.)	-	-0,08	-0,01	-0,06	-0,11	0,08	0,18	0,18	0,01	0,16	-0,09	-0,14	-0,03	-0,67	0,38	-0,10	-0,23	0,36	-0,35	0,60	-0,10	-0,43	0,57	-0,41
Varição em relação ao mês anterior (%)	-	-2,59	-0,29	-2,03	-3,61	2,53	5,87	5,46	0,42	4,72	-1,08	-3,94	-0,76	-19,86	14,07	-3,21	-7,54	12,99	-11,23	21,49	-2,85	-13,22	19,93	-12,03
Varição acumulada total (%)	-	-2,59	-2,87	-4,49	-8,28	-5,96	-0,45	4,99	5,43	10,40	9,21	4,91	4,11	-16,57	-4,83	-7,88	-14,83	-1,77	-14,57	3,79	0,83	-12,50	4,93	-7,69
Preço médio	20,85	20,31	20,23	19,84	19,12	19,61	20,76	21,89	21,88	23,02	22,77	21,87	21,71	17,40	19,44	19,21	17,76	17,81	17,81	21,64	21,64	21,02	18,28	19,25
Varição em relação ao mês anterior	-	-0,54	-0,06	-0,41	-0,72	0,48	1,15	1,13	0,09	1,04	-0,25	-0,90	-0,17	-4,31	2,45	-0,64	-1,45	-3,11	-2,25	3,83	-0,62	-3,78	3,64	-2,63
Varição em relação ao mês anterior (%)	-	-2,59	-0,29	-2,03	-3,61	2,53	5,87	5,46	0,42	4,72	-1,08	-3,94	-0,76	-19,86	14,07	-3,21	-7,54	12,99	-11,23	21,49	-2,85	-13,22	19,93	-12,03
Varição acumulada total (%)	-	-2,59	-2,87	-4,49	-8,28	-5,96	-0,45	4,99	5,43	10,40	9,21	4,91	4,11	-16,57	-4,83	-7,88	-14,83	-1,77	-14,57	3,79	0,83	-12,50	4,93	-7,69
Varição acumulada anual (%)	-	-	-	-	-	-	-	-	-	-	-1,08	-4,97	-5,70	-24,43	-13,79	-16,56	-22,85	-12,83	-22,62	-5,99	-6,67	-	19,93	5,50
Menor preço coletado	22,99	23,72	22,26	20,39	19,99	20,99	21,99	24,59	22,99	25,79	25,79	23,69	24,59	20,99	24,69	23,49	20,99	22,69	19,99	33,59	23,99	19,89	24,99	20,99
Menor preço coletado	18,75	18,75	17,65</																					



UNIVERSIDADE FEDERAL DO DELTA DO PARNAÍBA
Campus Ministro Reis Velloso
Coordenação do Curso de Ciências Econômicas
Índices da Cesta Básica do Litoral do Piauí - Luís Correia
Prof. MSc. Moacyr Ferraz do Lago. - responsável técnico



	36.05	118.24	67.86	0.00	32.04	33.37	33.37	34.92	0.96	10.01	28.30	4.17	11.12	16.46	22.25	29.39	31.21	10.01	44.89	45.05	36.88	13.03	29.06	81.70
Diferença entre o maior e o menor preço (%)	-	3.20	-2.31	-3.59	2.40	0.60	-	-	-2.90	0.90	0.70	-1.30	0.60	0.20	0.80	1.50	-0.41	103.91	1.00	1.00	1.00	-	-	-
Varição em relação ao mês anterior (%)	-	118.32	-39.13	100.00	-	25.00	-	-	-96.67	900.00	70.00	-76.47	250.00	20.00	66.67	75.00	-11.71	1.362.78	0.93	0.93	0.92	-	-	-
Varição acumulada total (%)	-	118.32	33.96	100.00	-	25.00	25.00	25.00	-95.83	-95.83	-39.17	-83.33	-58.33	-30.00	-16.67	45.83	28.25	4.358.33	1.900.00	1.900.00	1.883.33	1.883.33	1.883.33	1.883.33
Varição acumulada anual (%)	-	-	-	-	-	-	-	-	-	-	-	-	-	-	-	-	-	-	-	-	-	-	-	-
Diferença entre o preço médio e o menor preço	1.18	2.15	1.83	-	1.40	1.50	1.75	1.95	0.28	0.30	0.29	0.23	0.58	0.62	1.00	0.88	1.30	0.28	2.84	2.35	1.88	0.62	1.30	1.72
Diferença entre o preço médio e o maior preço (%)	15.69	47.09	36.63	-	38.69	35.69	39.47	32.70	0.48	0.50	7.89	3.30	6.40	8.46	11.12	7.30	13.08	2.75	29.93	23.52	19.76	7.09	13.99	19.76
Varição em relação ao mês anterior	-	1.18	-0.52	-1.83	1.40	0.10	0.25	0.20	-1.90	0.00	0.68	-0.42	0.28	0.09	0.38	-0.33	0.42	-1.02	2.57	-0.49	-0.48	-1.28	0.68	0.42
Varição em relação ao mês anterior (%)	-	100.00	-22.06	-100.00	-	7.14	16.67	11.93	-97.44	0.00	1.366.67	-56.82	81.58	7.25	62.16	-12.50	48.00	-78.76	932.73	-17.25	-20.21	-66.93	109.68	32.05
Varição acumulada total (%)	-	100.00	55.89	-100.00	-	7.14	25.00	39.29	-96.43	-96.43	-47.62	-77.38	-58.93	-55.95	-28.57	-37.50	-7.50	40.36	102.86	67.86	33.93	-55.71	-7.14	22.62
Varição acumulada anual (%)	-	-	-	-	-	-	-	-	-	-	-	-	-	-	-	-	-	-	-	-	-	-	-	-
BATATA	abr/20	mai/20	jun/20	jul/20	ago/20	set/20	out/20	nov/20	dez/20	jan/21	fev/21	mar/21	abr/21	mai/21	jun/21	jul/21	ago/21	set/21	out/21	nov/21	dez/21	jan/22	fev/22	mar/22
Preço médio	5.99	6.09	6.26	3.69	3.44	2.74	3.09	5.08	6.99	5.49	5.09	5.24	2.92	3.42	2.59	3.24	3.53	5.39	4.35	4.39	4.29	3.59	7.99	7.94
Diferença entre o maior e o menor preço	-	0.10	0.17	-3.62	-0.20	-0.70	3.38	-0.01	1.92	-1.50	-0.40	-0.25	-3.22	0.50	-0.83	0.43	0.39	0.06	0.09	-0.10	-0.70	4.40	-0.45	-
Diferença entre o maior e o menor preço (%)	-	1.67	2.79	-61.85	-5.49	-20.35	85.77	-0.29	37.73	-21.46	-7.59	0.98	-61.19	17.12	-24.37	25.10	8.80	1.06	21.17	0.92	-2.18	-16.13	122.56	-5.63
Varição em relação ao mês anterior	-	1.67	4.51	-39.23	-42.57	-94.26	-15.02	-15.28	36.70	-8.35	-15.02	-14.29	-15.25	-40.07	-36.76	-45.91	-40.07	-27.38	-26.71	-38.38	-40.07	33.39	25.88	-
Varição acumulada total (%)	-	-	-	-	-	-	-	-	-	-	-	-	-	-	-	-	-	-	-	-	-	-	-	-
Varição acumulada anual (%)	-	-	-	-	-	-	-	-	-	-	-	-	-	-	-	-	-	-	-	-	-	-	-	-
Preço médio	5.99	6.19	6.39	3.69	3.49	2.99	3.49	5.49	6.99	5.99	5.99	2.99	3.59	2.59	3.49	3.85	3.59	4.75	4.99	4.59	3.69	8.99	8.99	8.99
Menor preço coletado	5.99	5.99	5.93	3.59	3.39	2.49	2.49	4.69	6.69	6.99	4.99	4.39	2.85	3.29	2.59	3.20	3.59	3.95	3.79	3.99	3.49	6.99	6.99	6.99
Diferença entre o maior e o menor preço	-	0.20	0.66	0.10	0.10	0.30	0.80	0.83	0.00	1.00	1.80	1.50	2.15	0.26	0.00	0.50	0.65	0.00	0.80	1.20	0.60	0.20	2.00	1.90
Diferença entre o maior e o menor preço (%)	0.00	3.34	11.13	2.79	2.95	20.08	17.06	17.81	0.00	20.00	42.96	34.37	4.92	7.90	0.00	16.72	20.31	0.00	20.25	31.66	15.04	5.73	28.61	28.83
Varição em relação ao mês anterior	-	0.20	0.46	-0.56	0.40	0.30	0.03	-0.83	1.00	0.80	-0.30	-1.36	0.12	-0.26	0.50	-0.15	-0.65	0.80	0.40	-0.60	-0.40	1.80	1.80	-0.10
Varição em relação ao mês anterior (%)	-	-	-	-	-	-	-	-	-	-	-	-	-	-	-	-	-	-	-	-	-	-	-	-
Varição acumulada total (%)	-	-	-	-	-	-	-	-	-	-	-	-	-	-	-	-	-	-	-	-	-	-	-	-
Varição acumulada anual (%)	-	-	-	-	-	-	-	-	-	-	-	-	-	-	-	-	-	-	-	-	-	-	-	-
Diferença entre o preço médio e o menor preço	-	0.10	0.33	0.05	0.05	0.25	0.40	0.42	-	0.50	0.90	0.70	0.07	0.13	-	0.25	0.33	-	0.40	0.60	0.30	0.10	1.00	0.95
Diferença entre o preço médio e o maior preço (%)	-	1.67	5.56	1.39	1.47	10.04	8.53	8.91	-	10.02	21.48	17.08	2.46	3.45	-	8.36	10.16	-	10.13	15.83	7.52	2.87	14.31	14.42
Varição em relação ao mês anterior	-	0.10	0.23	-0.28	0.00	0.20	0.25	0.02	-0.42	0.50	0.40	-0.15	-0.68	0.06	-0.13	0.25	0.08	-0.33	0.40	0.20	-0.30	-0.20	0.90	-0.05
Varição em relação ao mês anterior (%)	-	-	-230.00	-84.85	0.00	400.00	60.00	3.75	-100.00	-	80.00	-16.67	-90.67	85.71	-100.00	-	30.00	100.00	-	50.00	-50.00	66.67	900.00	-5.00
Varição acumulada total (%)	-	-	-230.00	-50.00	-30.00	150.00	300.00	315.00	-100.00	-	80.00	50.00	-86.00	-74.00	-100.00	-	30.00	100.00	-	50.00	-50.00	75.00	100.00	137.50
Varição acumulada anual (%)	-	-	-	-	-	-	-	-	-	-	-	-	-	-	-	-	-	-	-	-	-	-	-	-
ARROZ	abr/20	mai/20	jun/20	jul/20	ago/20	set/20	out/20	nov/20	dez/20	jan/21	fev/21	mar/21	abr/21	mai/21	jun/21	jul/21	ago/21	set/21	out/21	nov/21	dez/21	jan/22	fev/22	mar/22
Preço médio	2.39	2.09	3.23	1.65	1.39	2.09	2.20	1.94	1.89	2.07	2.03	3.03	2.76	2.69	2.14	2.39	1.84	2.07	2.67	2.99	2.39	1.28	2.19	2.14
Diferença entre o maior e o menor preço	-	-0.30	1.16	-1.61	-0.10	-0.26	-0.05	0.18	-0.00	-0.00	1.01	-0.29	-0.05	-0.55	0.25	-0.63	0.32	0.67	0.00	1.00	1.00	0.30	-0.30	0.30
Diferença entre o maior e o menor preço (%)	-	-12.05	35.26	-49.46	-3.05	-31.45	-5.02	-11.82	-3.58	9.52	-2.42	-49.75	-9.42	-1.82	-20.45	11.68	-23.01	10.87	30.88	11.99	-20.07	37.03	-36.18	2.39
Varição em relação ao mês anterior	-	-12.05	35.78	-31.38	-33.47	-12.55	8.16	-38.83	-20.92	-13.39	-15.48	26.57	14.65	12.56	-10.46	0.00	-23.01	-14.64	11.72	25.11	0.00	37.03	-12.55	-10.46
Varição acumulada total (%)	-	-	-	-	-	-	-	-	-	-	-	-	-	-	-	-	-	-	-	-	-	-	-	-
Varição acumulada anual (%)	-	-	-	-	-	-	-	-	-	-	-	-	-	-	-	-	-	-	-	-	-	-	-	-
Preço médio	2.89	2.69	3.39	2.29	2.29	2.29	2.29	1.99	1.99	2.39	2.39	3.20	2.99	2.79	2.59	2.99	2.99	2.99	2.99	2.99	2.99	2.99	2.99	2.99
Menor preço coletado	1.89	1.49	3.10	0.99	0.89	1.99	2.00	1.89	1.79	1.75	2.85	2.49	2.49	2.59	1.69	1.69	1.99	2.35	2.99	1.89	2.75	1.99	1.99	1.99
Diferença entre o maior e o menor preço	1.00	1.20	0.29	1.30	1.40	0.30	0.39	0.10	0.20	0.64	0.54	0.71	0.50	0.20	0.90	0.30	0.84	0.00	1.00	1.00	1.00	0.30	0.30	0.30
Diferença entre o maior e o menor preço (%)	52.91	80.54	9.35	131.31	157.30	100.05	19.50	5.29	11.17	36.57	30.86	12.28	20.08	7.72	53.25	8.73	17.75	5.03	27.23	0.00	52.91	38.18	10.05	15.08
Varição em relação ao mês anterior	-	0.20	-0.91	1.01	0.10	-1.20	0.19	-0.29	0.10	0.44	-0.10	-0.19	0.15	-0.30	0.70	-0.70	0.10	-0.20	0.54	-0.69	1.00	0.05	-0.85	0.10
Varição em relação ao mês anterior (%)	-	20.00	-75.83	348.28	7.69	-85.71	95.00	-74.36	100.00	220.00	-25.63	-35.19	42.86	-60.00	350.00	-77.78	50.00	-66.67	300.00	-100.00	-	5.00	-80.95	50.00
Varição acumulada total (%)	-	20.00	-71.00	30.00	40.00	80.00	-61.00	-90.00	-80.00	-36.00	-46.00	-65.00	-50.00	-80.00	-10.00	-80.00	-70.00	-90.00	-36.00	100.00	-	-	-	-
Varição acumulada anual (%)	-	-	-	-	-	-	-	-	-	-	-	-	-	-	-	-	-	-	-	-	-	-	-	-
Diferença entre o preço médio e o menor preço	0.50	0.60	0.13	0.65	0.70	0.10	0.20	0.05	0.10	0.32	0.27	0.18	0.25	0.10	0.45	0.10	0.15	0.05	0.32	-	0.50	0.33	0.10	0.15
Diferença entre o preço médio e o maior preço (%)	26.46	40.27	4.68	65.66	78.65	5.03	9.75	2.65	5.59	18.29	15.43	6.14	10.09	3.86	26.63	4.37	8.88	2.55	13.62	-	26.46	19.09	5.03	7.54
Varição em relação ao mês anterior	-	0.20	-0.46	0.51	0.05	-0.60	0.10	-0.15	0.05	0.22	-0.05	-0.09	0.07	-0.15	0.35	-0.35	0.05	-0.10	0.27	-0.32	0.50	0.02	-0.45	0.05
Varição em relação ao mês anterior (%)	-	20.00	-75.83	348.																				



UNIVERSIDADE FEDERAL DO DELTA DO PARNAÍBA
Campus Ministro Reis Velloso
Coordenação do Curso de Ciências Econômicas
Índices da Cesta Básica do Litoral do Piauí - Luís Correia
Prof. MSc. Moacyr Ferraz do Lago. - responsável técnico



Varição em relação ao mês anterior	-	-	0,263	0,397	0,152	0,102	0,008	0,248	0,023	0,214	0,504	0,382	-0,095	0,147	0,095	0,209	0,261	0,281	0,466	0,096	-0,026	0,028	-0,102	0,822
Varição em relação ao mês anterior (%)	-	-	6,621	4,636	3,42	2,22	0,26	3,14	0,47	4,40	9,92	6,84	-1,60	2,51	1,58	3,42	2,55	2,79	6,98	1,35	-0,36	0,39	-1,40	11,39
Varição acumulada total (%)	-	-	6,62	11,56	15,38	17,94	18,24	21,85	22,41	27,80	40,48	50,08	47,69	51,39	53,78	59,04	63,09	67,69	79,35	81,77	81,11	81,81	79,26	99,87
Varição acumulada anual (%)	-	-	-	-	-	-	-	-	-	-	9,92	17,43	15,56	18,46	20,33	24,44	27,61	33,17	40,33	42,33	41,71	-	-1,40	9,82
Menor preço coletado	3,990	3,990	4,290	4,990	4,620	4,720	4,720	4,850	4,900	5,150	5,700	6,000	5,900	6,190	6,190	6,450	6,560	6,720	7,299	7,350	7,350	7,390	7,400	8,070
Menor preço coletado (%)	3,999	3,999	4,259	4,999	4,599	4,659	4,680	4,890	4,799	4,959	5,479	5,900	5,890	6,219	6,219	6,539	6,630	6,759	7,280	7,339	7,259	7,299	7,309	7,889
Diferença entre o maior e o menor preço	0,04	0,04	0,13	0,18	0,07	0,06	0,09	0,02	0,11	0,19	0,22	0,10	0,07	0,26	0,19	0,23	0,18	0,16	0,12	0,29	0,29	0,29	0,29	0,44
Diferença entre o maior e o menor preço (%)	1,04	1,04	3,15	3,24	1,56	1,31	0,85	0,21	3,32	3,85	4,03	1,69	1,20	4,40	3,18	3,71	2,18	2,45	1,68	3,39	4,12	4,10	6,34	2,55
Varição em relação ao mês anterior	-	-	0,09	0,01	-0,07	-0,01	-0,02	-0,03	0,10	0,08	0,03	-0,12	-0,03	0,19	-0,07	0,09	-0,09	0,02	-0,04	0,12	0,05	-	0,15	-0,24
Varição em relação ao mês anterior (%)	-	-	219,51	7,63	-49,65	-14,08	-34,43	-75,00	1.050,00	72,07	15,71	-34,75	-30,00	272,86	-26,82	20,94	-39,39	15,00	-26,09	102,52	20,75	-	51,55	-44,42
Varição acumulada total (%)	-	-	219,51	243,90	73,17	48,78	2,44	-75,61	170,73	365,85	439,02	143,90	70,73	536,59	365,85	463,41	241,46	292,68	190,24	487,80	609,76	609,76	975,61	390,24
Varição acumulada anual (%)	-	-	-	-	-	-	-	-	-	-	15,71	-47,64	-63,35	36,65	-	20,94	-26,70	-15,71	-37,70	26,18	53,36	-	51,55	-30,93
Diferença entre o preço médio e o menor preço	0,027	0,027	0,081	0,087	0,039	0,031	0,018	0,005	0,079	0,123	0,107	0,068	0,092	0,091	0,116	0,105	0,065	0,107	0,051	0,119	0,143	0,130	0,189	0,071
Diferença entre o preço médio e o menor preço (%)	0,69	0,69	1,99	2,00	0,85	0,66	0,37	0,10	1,64	2,48	1,95	1,15	1,53	1,53	1,69	1,01	0,63	0,73	1,67	2,02	1,94	2,43	0,90	
Varição em relação ao mês anterior	-	-	0,05	0,01	-0,05	-0,01	-0,01	0,07	0,09	-0,02	-0,09	-0,01	0,05	0,03	-0,01	-0,04	0,09	-0,06	0,07	0,02	-0,01	0,09	-0,10	-
Varição em relação ao mês anterior (%)	-	-	0,00	194,88	8,15	-55,49	-20,62	43,18	142,00	-7,93	-23,03	-36,32	-37,32	113,53	27,55	-9,46	-37,98	64,31	-51,87	130,74	30,24	-8,60	29,51	-38,18
Varição acumulada total (%)	-	-	194,88	218,90	41,95	22,68	-35,98	-41,71	187,56	399,27	290,73	248,05	55,49	232,02	323,48	283,41	139,80	290,73	88,05	333,90	421,71	376,83	517,56	158,29
Varição acumulada anual (%)	-	-	-	-	-	-	-	-	-	-	-13,03	-44,79	-65,39	-26,10	-5,74	-14,66	-47,07	-13,03	-58,14	-3,42	16,12	-	29,51	-45,83
ETANOL/ALCOOL	abr/20	mai/20	jun/20	jul/20	ago/20	set/20	out/20	nov/20	dez/20	jan/21	fev/21	mar/21	abr/21	mai/21	jun/21	jul/21	ago/21	set/21	out/21	nov/21	dez/21	jan/22	fev/22	mar/22
Preço médio	-	-	3,610	3,610	3,780	3,810	3,810	3,975	3,990	4,150	4,690	4,870	4,870	-	5,460	5,690	5,880	5,730	5,699	5,890	5,890	5,890	5,690	5,830
Varição em relação ao mês anterior	-	-	-	-	0,170	0,030	-	0,165	0,015	0,160	0,180	-	-	-	-	-	0,120	0,150	-0,010	0,191	-	-	-0,200	0,140
Varição em relação ao mês anterior (%)	-	-	-	-	4,709	0,79	-	4,33	0,38	4,01	3,01	-	-	-	-	-	2,20	2,49	-0,34	3,35	-	-	-3,40	2,46
Varição acumulada total (%)	-	-	-	-	4,709	-	-	-	-	-	-	-	-	-	47,14	39,32	33,33	33,33	33,33	33,33	33,33	33,33	33,33	33,33
Varição acumulada anual (%)	-	-	-	-	-	-	-	-	-	-	13,01	17,35	17,35	-	-	-	2,20	4,95	7,88	7,88	7,88	-	-	1,02
Menor preço coletado	-	-	3,610	3,610	3,780	3,810	3,810	3,980	3,990	4,150	4,690	4,870	4,870	-	5,460	5,690	5,880	5,730	5,699	5,890	5,890	5,890	5,690	5,830
Menor preço coletado (%)	-	-	3,610	3,610	3,780	3,810	3,810	3,970	3,990	4,690	4,870	4,870	-	5,460	5,690	5,880	5,730	5,699	5,890	5,890	5,890	5,599	5,830	5,799
Diferença entre o maior e o menor preço	-	-	0,00	0,00	0,00	0,00	0,01	0,00	0,26	0,00	0,00	0,00	0,00	-	0,00	0,00	0,00	0,00	0,00	0,00	0,00	0,33	-0,14	0,03
Diferença entre o maior e o menor preço (%)	-	-	-	-	0,00	0,00	0,00	0,00	0,00	6,71	0,00	0,00	0,00	-	0,00	0,00	0,00	0,00	0,00	0,00	0,00	5,95	-1,40	0,33
Varição em relação ao mês anterior	-	-	-	-	-	-	-	-	0,25	-0,25	6,71	-6,71	-	-	-	-	-	-	-	-	-	5,95	-8,36	2,94
Varição em relação ao mês anterior (%)	-	-	-	-	-	-	-	-	0,25	-0,00	6,71	-0,45	-0,45	-	-	-	-	-	-	-	-	-	-	8,36
Varição acumulada total (%)	-	-	-	-	-	-	-	-	-	-	6,71	-6,71	-6,71	-	-	-	-	-	-	-	-	-	-	-
Diferença entre o preço médio e o menor preço	-	-	-	-	-	-	-	-	0,005	-	0,261	-	-	-	-	-	-	-	-	-	-	-	0,331	-0,340
Diferença entre o preço médio e o menor preço (%)	-	-	-	-	-	-	-	-	0,13	-	6,71	-	-	-	-	-	-	-	-	-	-	-	5,95	-2,40
Varição em relação ao mês anterior	-	-	-	-	-	-	-	-	0,00	-0,00	0,26	-0,26	-	-	-	-	-	-	-	-	-	-	0,33	-0,67
Varição em relação ao mês anterior (%)	-	-	0,00	0,00	-	-	-	-	0,12	-	-100,00	-	-100,00	-	-	-	-	-	-	-	-	-	-	-122,14
Varição acumulada total (%)	-	-	-	-	-	-	-	-	-	-	-	-	-	-	-	-	-	-	-	-	-	-	-	-
Varição acumulada anual (%)	-	-	-	-	-	-	-	-	-	-	-100,00	-	-	-	-	-	-	-	-	-	-	-	-	-92,30
EFICIENCIA GASOLINA/ALCOOL	abr/20	mai/20	jun/20	jul/20	ago/20	set/20	out/20	nov/20	dez/20	jan/21	fev/21	mar/21	abr/21	mai/21	jun/21	jul/21	ago/21	set/21	out/21	nov/21	dez/21	jan/22	fev/22	mar/22
Preço médio	-	-	85,15	81,38	82,39	81,24	81,11	82,09	81,66	83,96	81,60	82,91	-	89,29	86,39	86,09	85,96	79,91	81,69	81,79	81,47	79,83	73,43	73,43
Preço médio (%)	-	-	85,15	81,38	82,39	81,24	81,11	82,09	81,66	83,96	81,60	82,91	-	89,29	86,39	86,09	85,96	79,91	81,69	81,79	81,47	79,83	73,43	73,43
Varição em relação ao mês anterior	-	-	-	-4,63	1,25	-1,40	-0,36	1,15	-0,09	-0,37	2,82	-2,82	1,62	-	-3,31	-0,34	-0,10	-7,03	1,98	0,36	-0,38	-2,02	-8,02	
Varição em relação ao mês anterior (%)	-	-	-	-4,93	1,29	-1,49	-0,45	1,39	-0,45	-1,39	4,09	-4,09	2,41	-	-3,31	-0,34	-0,10	-8,93	2,41	0,41	-0,41	-2,10	-8,77	
Varição acumulada total (%)	-	-	-	-4,93	1,29	-1,49	-0,45	1,39	-0,45	-1,39	4,09	-4,09	2,41	-	-3,31	-0,34	-0,10	-8,93	2,41	0,41	-0,41	-2,10	-8,77	
Varição acumulada anual (%)	-	-	-	-4,93	1,29	-1,49	-0,45	1,39	-0,45	-1,39	4,09	-4,09	2,41	-	-3,31	-0,34	-0,10	-8,93	2,41	0,41	-0,41	-2,10	-8,77	
DIÉSEL	abr/20	mai/20	jun/20	jul/20	ago/20	set/20	out/20	nov/20	dez/20	jan/21	fev/21	mar/21	abr/21	mai/21	jun/21	jul/21	ago/21	set/21	out/21	nov/21	dez/21	jan/22	fev/22	mar/22
Preço médio	3,380	3,333	3,420	3,571	3,830	3,734	3,485	3,995	3,916	3,996	4,973	4,994	4,603	4,809	4,835	4,976	5,070	5,329	5,631	5,824	5,794	5,973	6,002	7,187
Varição em relação ao mês anterior	-	-0,05	0,09	0,15	0,238	-0,096	-0,249	0,460	-0,029	0,030	0,527	0,121	0,009	0,201	0,031	0,141	0,094	0,239	0,308	0,192	-0,030	0,199	0,029	1,185
Varição em relação ao mês anterior (%)	-	-1,38	2,60	4,43	7,27	-2,51	-6,87	13,21	-0,73	0,76	13,36	2,70	0,19	0,57	0,64	3,91	1,90	5,01	3,92	3,02	-0,32	3,09	0,49	39,74
Varição acumulada total (%)	-	-1,38	1,19	5,67	13,32	10,47	3,11	16,73	16,73	16,73	30,09	32,79	32,79	37,59	38,13	42,04	47,22	50,62	57,53	66,63	72,12	71,49	76,73	112,66
Varição acumulada anual (%)	-	-	-	-	-	-	-	-	-	-	13,36	16,42	16,64	21,74	22,52	26,09	28,48	34,92	42,71	47,59	46,83	0,00	0,89	20,33
Menor preço coletado	3,400	3,490	3,66	3,66	4,650	3,760	3,750	4,000	3,990	3,990	4,550	4,700	4,700	4,900	4,890	5,090	5,180	5,350	5,790	5,900	5,900	6,190	6,190	7,250
Menor preço coletado (%)	3,459	3,159	3,209	3,349	3,489	3,690	2,760	3,890	3,789	3,889	4,350	4,700	4,700	4,919	4,719	4,789	4,960	4,859	4,970	5,709	5,559	5,830	5,799	7,150
Diferença entre o maior e o menor preço	0,04	0,28	0,45	0,31	1,16	0,07	0,99	0,11	0,20	0,10	0,20	0,38	0,17	0,18	0,17	0,30	0,22	0,69	0,32	0,19	0,34	0,36	0,39	1,10
Diferença entre o maior e o menor preço (%)	1,22	8,90	14,05	9,29	33,28	1,90	35,87	2,83	5,30	2,60	6,40	6,01	3,75	3,84	3,62	6,29	4,44	14,22	5,85	3,35	6,13	6,17	6,74	1,40
Varição em relação ao mês anterior	-	0,24	0,17	-0,14	0,85	-1,09	0,92	-0,88	0,09	-0,10	0,10	-0,02	-0,01	0,01	-0,01	0,13	-0,08	0,47	-0,37	-0,13	0,15	0,02	0,03	-0,29
Varição em relação ao mês anterior (%)	-	585,37	60,50	-31,04	275,31	-93,97	131,29	-88,89	88,73	-49,75	98,02													



UNIVERSIDADE FEDERAL DO DELTA DO PARNAÍBA
Campus Ministro Reis Velloso
Coordenação do Curso de Ciências Econômicas
Índices da Cesta Básica do Litoral do Piauí - Luís Correia
Prof. MSc. Moacyr Ferraz do Lago. - responsável técnico



Menor preço coletado	80,00	80,00	80,00	85,00	83,00	85,00	85,00	85,00	88,00	88,00	90,00	95,00	95,00	95,00	100,00	100,00	100,00	105,00	110,00	110,00	115,00	120,00	115,00	120,00		
Diferença entre o maior e o menor preço	-	-	10,00	5,00	7,00	5,00	5,00	7,00	2,00	7,00	7,00	2,00	5,00	5,00	-	10,00	10,00	10,00	10,00	10,00	10,00	-	-	5,00	-	
Diferença entre o maior e o menor preço (%)	-	-	12,50	5,88	8,43	5,88	5,88	8,24	2,27	7,95	7,98	2,11	5,26	5,26	-	10,00	10,00	9,52	9,09	9,09	-	-	4,35	-		
Variação em relação ao mês anterior	-	-	10,00	-5,00	2,00	-2,00	-	2,00	-5,00	5,00	-	-5,00	3,00	-	-5,00	10,00	-	-	-	-	-	-	-10,00	-	5,00	-5,00
Variação em relação ao mês anterior (%)	-	-	-	-30,00	40,00	-28,57	-	40,00	-71,43	250,00	-	-71,43	250,00	-	-100,00	-	-	-	-	-	-	-	-	-100,00	-	-100,00
Variação acumulada total (%)	-	-	-	-50,00	-30,00	-35,00	-30,00	-30,00	-80,00	-30,00	-	-30,00	-80,00	-30,00	-100,00	-	-	-	-	-	-	-	-	-100,00	-	-100,00
Variação acumulada anual (%)	-	-	-	-	-	-	-	-	-	-	-	-	-71,43	-28,57	-28,57	-100,00	-	-	-	-	-	-	-	-	-	
Diferença entre o preço médio e o menor preço	-	-	-	2,50	3,50	2,50	2,50	3,50	6,40	3,00	4,25	0,50	1,00	1,00	0,00	4,60	6,67	7,00	6,00	5,00	0,00	0,00	4,00	0,00	0,00	
Diferença entre o preço médio e o menor preço (%)	-	0,00	4,17	2,94	4,22	2,94	2,94	4,12	6,45	3,61	4,72	0,53	1,05	1,05	0,00	4,60	6,67	6,67	5,85	4,55	0,00	0,00	3,48	0,00	0,00	
Variação em relação ao mês anterior	-	0,00	0,00	2,50	1,00	-1,00	0,00	1,00	-3,10	2,60	1,25	-3,75	0,50	0,00	-1,00	4,60	2,07	0,33	-1,00	-1,00	-3,00	0,00	4,00	4,00	4,00	
Variação em relação ao mês anterior (%)	-	-	-	-	40,00	-28,57	0,00	40,00	-88,57	60,00	41,67	-88,24	200,00	0,00	-100,00	-	44,93	5,00	-14,29	-26,67	-100,00	0,00	0,00	0,00	-100,00	
Variação acumulada total (%)	-	-	-	-	40,00	-	-	40,00	-89,00	20,00	70,00	-80,00	-60,00	-60,00	-100,00	-	44,93	52,17	30,43	8,70	-100,00	-100,00	100,00	0,00	-	
Variação acumulada anual (%)	-	-	-	-	40,00	-	-	40,00	-89,00	20,00	70,00	-80,00	-60,00	-60,00	-100,00	0,00	44,93	52,17	30,43	8,70	-100,00	-100,00	100,00	0,00	-	

Fonte: Pesquisas de campo – abril de 2020 a março de 2022.